

Наименование показателя	Код строки	Код по бюджетной классификации Российской Федерации ³	Аналитический код ⁴	Сумма			
				на 20 <u>22</u> г. текущий финансовый год	на 20 <u>23</u> г. первый год планового периода	на 20 <u>24</u> г. второй год планового периода	за пределами планового периода
1	2	3	4	5	6	7	8
в том числе:	1110		0	0,00	0,00	0,00	0,00
доходы от оказания услуг, работ, компенсации затрат учреждений, всего(стр.1210+1230+1290)	1200	130	130	147 816 244,18	143 426 738,00	144 630 730,00	0,00
в том числе:							
субсидии на финансовое обеспечение выполнения государственного (муниципального) задания за счет средств бюджета публично-правового образования, создавшего учреждение	1210	130	131	146 791 156,55	141 465 866,00	142 669 858,00	0,00
субсидии на финансовое обеспечение выполнения государственного задания за счет средств бюджета Федерального фонда обязательного медицинского страхования	1220	130		0,00	0,00	0,00	0,00
приносящая доход деятельность	1230	130	131	992 156,24	1 960 872,00	1 960 872,00	0,00
доходы от возмещений Фондом социального страхования Российской Федерации расходов, всего	1290		139	32 931,39	0,00	0,00	0,00
доходы от штрафов, пеней, иных сумм принудительного изъятия, всего	1300	140		0,00	0,00	0,00	0,00
в том числе:	1310	140					
безвозмездные денежные поступления, всего	1400	150	150	13 826 824,58	8 090 900,00	8 390 198,02	0,00
в том числе:							
целевые субсидии	1410	150	152	13 826 824,58	8 090 900,00	8 390 198,02	0,00
пожертвования	1420	150	155	0,00	0,00	0,00	0,00
прочие доходы, всего	1500	180		0,00	0,00	0,00	0,00
в том числе:	1510	180		0,00	0,00	0,00	0,00
доходы от операций с активами, всего	1900			0,00	0,00	0,00	0,00
в том числе:							
прочие поступления, всего ⁶	1980	x		0,00	0,00	0,00	x
из них:							
увеличение остатков денежных средств за счет возврата дебиторской задолженности прошлых лет	1981	510		0,00	0,00	0,00	x

Наименование показателя	Код строки	Код по бюджетной классификации Российской Федерации ³	Аналитический код ¹	Сумма			
				на 20 <u>22</u> г. текущий финансовый год	на 20 <u>23</u> г. первый год планового периода	на 20 <u>24</u> г. второй год планового периода	за пределами планового периода
1	2	3	4	5	6	7	8
Расходы, всего	2000	x		161 760 977,35	151 517 638,00	153 020 928,02	
в том числе:							
на выплаты персоналу, всего	2100	x		121 363 697,10	113 089 424,00	112 860 008,00	x
в том числе:							
оплата труда	2110	111	211	91 630 259,89	86 179 748,30	86 003 535,50	x
социальные пособия и компенсации персоналу в денежной форме	2111	111	266	463 795,12	343 000,00	343 000,00	x
социальные пособия и компенсации персоналу в денежной форме	2111	112	212	12 800,00	0,00	0,00	x
прочие выплаты персоналу, в том числе компенсационного характера	2120	112	214	1 746 979,65	500 000,00	500 000,00	x
прочие выплаты персоналу, в том числе компенсационного характера	2120	112	226	90 464,00	40 400,00	40 400,00	x
социальные пособия и компенсации персоналу в денежной форме	2121	112	266	60 000,00	0,00	0,00	x
взносы по обязательному социальному страхованию на выплаты по оплате труда работников и иные выплаты работникам учреждений, всего	2140	119	213	27 359 398,44	26 026 275,70	25 973 072,50	x
в том числе:							
на выплаты по оплате труда	2141	119	213	27 359 398,44	26 026 275,70	25 973 072,50	x
на иные выплаты работникам	2142	119		0,00	0,00	0,00	x
денежное довольствие военнослужащих и сотрудников, имеющих специальные звания	2150	131		0,00	0,00	0,00	x
расходы на выплаты военнослужащим и сотрудникам, имеющим специальные звания, зависящие от размера денежного довольствия	2160	133		0,00	0,00	0,00	x
иные выплаты военнослужащим и сотрудникам, имеющим специальные звания	2170	134		0,00	0,00	0,00	x
страховые взносы на обязательное социальное страхование в части выплат персоналу, подлежащих обложению страховыми взносами	2180	139		0,00	0,00	0,00	x
в том числе:							
на оплату труда стажеров	2181	139		0,00	0,00	0,00	x
социальные и иные выплаты населению, всего	2200	300		975 399,36	0,00	0,00	x
в том числе:							
социальные выплаты гражданам, кроме публичных нормативных социальных выплат	2210	320		957 099,36	0,00	0,00	x
пособия, компенсации и иные социальные выплаты гражданам, кроме публичных нормативных обязательств	2211	321	263	683 685,00	0,00	0,00	x
пенсии, пособия, выплачиваемые работодателями, нанимателями бывшим работникам	2212	321	264	9 261,36	0,00	0,00	x
пособия, компенсации и иные социальные выплаты гражданам, кроме публичных нормативных обязательств	2213	321	265	264 153,00	0,00	0,00	x
Иные выплаты текущего характера физическим лицам	2214	321	296	0,00	0,00	0,00	
выплата стипендий, осуществление иных расходов на социальную поддержку обучающихся за счет средств стипендиального фонда	2220	340		0,00	0,00	0,00	x

Наименование показателя	Код строки	Код по бюджетной классификации Российской Федерации ³	Аналитический код ⁴	Сумма			
				на 20 <u>22</u> г. текущий финансовый год	на 20 <u>23</u> г. первый год планового периода	на 20 <u>24</u> г. второй год планового периода	за пределами планового периода
1	2	3	4	5	6	7	8
на премирование физических лиц за достижения в области культуры, искусства, образования, науки и техники, а также на предоставление грантов с целью поддержки проектов в области науки, культуры и искусства	2230	350	296	18 300,00	0,00	0,00	x
иные выплаты населению	2240	360		0,00	0,00	0,00	x
уплата налогов, сборов и иных платежей, всего	2300	850		9 000,00	9 000,00	9 000,00	x
из них:							
налог на имущество организаций и земельный налог	2310	851	291	0,00	0,00	0,00	x
иные налоги (включаемые в состав расходов) в бюджеты бюджетной системы Российской Федерации, а также государственная пошлина	2320	852	291	6 000,00	6 000,00	6 000,00	x
уплата штрафов (в том числе административных), пеней, иных платежей	2330	853	291	3 000,00	3 000,00	3 000,00	x
возврат в бюджет	2330	853	295	0,00	0,00	0,00	x
безвозмездные перечисления организациям и физическим лицам, всего	2400	x					x
из них:							
гранты, предоставляемые бюджетным учреждениям	2410	613					x
гранты, предоставляемые автономным учреждениям	2420	623					x
гранты, предоставляемые иным некоммерческим организациям (за исключением бюджетных и автономных учреждений)	2430	634					x
гранты, предоставляемые другим организациям и физическим лицам	2440	810					x
взносы в международные организации	2450	862					x
платежи в целях обеспечения реализации соглашений с правительствами иностранных государств и международными организациями	2460	863					x
прочие выплаты (кроме выплат на закупку товаров, работ, услуг)	2500	x					x
Исполнение судебных актов Российской Федерации и мировых соглашений по возмещению причиненного вреда	2520	831					x
расходы на закупку товаров, работ, услуг, всего ⁷	2600	x		39 412 880,89	38 419 214,00	40 151 920,02	0,00
в том числе:							
закупку научно-исследовательских, опытно-конструкторских и технологических работ	2610	241					
закупку товаров, работ, услуг в сфере информационно-коммуникационных технологий	2620	242					
закупку товаров, работ, услуг в целях капитального ремонта государственного (муниципального) имущества	2630	243					
прочую закупку товаров, работ и услуг	2640	244		37 432 011,20	35 258 235,00	36 552 741,02	0,00
из них: работ, услуг	2641	244	220	31 486 976,98	32 485 235,00	33 699 741,02	0,00

Наименование показателя	Код строки	Код по бюджетной классификации Российской Федерации ³	Аналитический код ⁴	Сумма			
				на 20 22 г. текущий финансовый год	на 20 23 г. первый год планового периода	на 20 24 г. второй год планового периода	за пределами планового периода
1	2	3	4	5	6	7	8
	2641	244	221	134 123,62	144 800,00	159 000,00	0,00
	2641	244	222	0,00	8 000,00	10 000,00	0,00
	2641	244	223	646 074,72	1 607 397,00	1 905 397,00	0,00
	2641	244	225	827 000,00	810 000,00	1 498 714,02	0,00
	2641	119	226	0,00	0,00	0,00	0,00
	2641	244	226	29 096 669,64	29 915 038,00	30 126 630,00	0,00
	2641	244	228	783 109,00	0,00	0,00	0,00
товаров	2642	244	300	5 945 034,22	2 773 000,00	2 853 000,00	0,00
	2642	244	310	2 458 451,95	1 540 000,00	1 540 000,00	0,00
	2642	244	341	4 218,00	10 000,00	10 000,00	0,00
	2642	244	342	0,00	0,00	0,00	0,00
	2642	244	344	102 500,76	100 000,00	100 000,00	0,00
	2642	244	345	43 006,39	20 000,00	30 000,00	0,00
	2642	244	346	3 314 115,51	1 078 000,00	1 148 000,00	0,00
	2642	244	347	0,00	0,00	0,00	0,00
	2642	244	349	22 741,61	25 000,00	25 000,00	0,00
закупки товаров, работ, услуг в целях создания, развития, эксплуатации и вывода из эксплуатации государственных информационных систем	2650	246					
закупки энергетических ресурсов	2660	247	223	1 980 869,69	3 160 979,00	3 599 179,00	0,00
капитальные вложения в объекты государственной (муниципальной) собственности, всего	2700	400					
в том числе: приобретение объектов недвижимого имущества государственными (муниципальными) учреждениями	2710	406					
строительство (реконструкция) объектов недвижимого имущества государственными (муниципальными) учреждениями	2720	407					
специальные расходы	2800	880					

Наименование показателя	Код строки	Код по бюджетной классификации Российской Федерации ¹	Аналитический код ⁴	Сумма			
				на 20 <u>22</u> г. текущий финансовый год	на 20 <u>23</u> г. первый год планового периода	на 20 <u>24</u> г. второй год планового периода	за пределами планового периода
1	2	3	4	5	6	7	8
Выплаты, уменьшающие доход, всего ⁸	3000	100					X
в том числе:							
налог на прибыль ⁸	3010						X
налог на добавленную стоимость ⁸	3020						X
прочие налоги, уменьшающие доход ⁸	3030						X
Прочие выплаты, всего ⁹	4000	x					X
из них:							
возврат в бюджет средств субсидии	4010	610					X

¹ В случае утверждения решения о бюджете на текущий финансовый год и плановый период.

² Указывается дата подписания Плана, а в случае утверждения Плана уполномоченным лицом учреждения - дата утверждения Плана.

³ В графе 3 отражаются:

по строкам 1100 - 1900 - коды аналитической группы подвида доходов бюджетов классификации доходов бюджетов;

по строкам 1980 - 1990 - коды аналитической группы вида источников финансирования дефицитов бюджетов классификации источников финансирования дефицитов бюджетов;

по строкам 2000 - 2652 - коды видов расходов бюджетов классификации расходов бюджетов;

по строкам 3000 - 3030 - коды аналитической группы подвида доходов бюджетов классификации доходов бюджетов, по которым планируется уплата налогов, уменьшающих доход (в том числе налог на прибыль, налог на добавленную стоимость, единый налог на вмененный доход для отдельных видов деятельности);

по строкам 4000 - 4040 - коды аналитической группы вида источников финансирования дефицитов бюджетов классификации источников финансирования дефицитов бюджетов.

⁴ В графе 4 указывается код классификации операций сектора государственного управления в соответствии с Порядком применения классификации операций сектора государственного управления, утвержденным приказом Министерства финансов Российской Федерации от 29 ноября 2017 г. № 209н (зарегистрирован в Министерстве юстиции Российской Федерации 12 февраля 2018 г., регистрационный номер 50003), и (или) коды иных аналитических показателей, в случае, если Порядком органа - учредителя предусмотрена указанная детализация.

⁵ По строкам 0001 и 0002 указываются планируемые суммы остатков средств на начало и на конец планируемого года, если указанные показатели по решению органа, осуществляющего функции и полномочия учредителя, планируются на этапе формирования проекта Плана либо указываются фактические остатки средств при внесении изменений в утвержденный План после завершения отчетного финансового года.

⁶ Показатели прочих поступлений включают в себя в том числе показатели увеличения денежных средств за счет возврата дебиторской задолженности прошлых лет, включая возврат предоставленных займов (микрозаймов), а также за счет возврата средств, размещенных на банковских депозитах. При формировании Плана (проекта Плана) обособленному(ым) подразделению(ям) показатель прочих поступлений включает показатель поступлений в рамках расчетов между головным учреждением и обособленным подразделением.

⁷ Показатели выплат по расходам на закупки товаров, работ, услуг, отраженные в строке 2600 Раздела 1 "Поступления и выплаты" Плана, подлежат детализации в Разделе 2 "Сведения по выплатам на закупку товаров, работ, услуг" Плана.

⁸ Показатель отражается со знаком "минус".

⁹ Показатели прочих выплат включают в себя в том числе показатели уменьшения денежных средств за счет возврата средств субсидий, предоставленных до начала текущего финансового года, предоставления займов (микрозаймов), размещения автономными учреждениями денежных средств на банковских депозитах. При формировании Плана (проекта Плана) обособленному(ым) подразделению(ям) показатель прочих выплат включает показатель поступлений в рамках расчетов между головным учреждением и обособленным подразделением.

Раздел 2. Сведения по выплатам на закупки товаров, работ, услуг ¹⁰

№ п/п	Наименование показателя	Коды строк	Год начала закупки	Код бюджетной классификации Российской Федерации <10.1>	Сумма			
					на 20 22 г. (текущий финансовый год)	на 20 23 г. (первый год планового периода)	на 20 24 г. (второй год планового периода)	за пределами планового периода
1	2	3	4	4.1	5	6	7	8
1	Выплаты на закупку товаров, работ, услуг, всего ¹¹	26000	x		39 412 880,89	38 419 214,00	40 151 920,02	0,00
1.1	в том числе: по контрактам (договорам), заключенным до начала текущего финансового года без применения норм Федерального закона от 5 апреля 2013 г. № 44-ФЗ "О контрактной системе в сфере закупок товаров, работ, услуг для обеспечения государственных и муниципальных нужд" (Собрание законодательства Российской Федерации, 2013, № 14, ст. 1652; 2018, № 32, ст. 5104) (далее - Федеральный закон № 44-ФЗ) и Федерального закона от 18 июля 2011 г. № 223-ФЗ "О закупках товаров, работ, услуг отдельными видами юридических лиц" (Собрание законодательства Российской Федерации, 2011, № 30, ст. 4571; 2018, № 32, ст. 5135) (далее - Федеральный закон № 223-ФЗ) ¹²	26100	x		1 013 610,00	0,00	0,00	
1.2	по контрактам (договорам), планируемым к заключению в соответствующем финансовом году без применения норм Федерального закона № 44-ФЗ и Федерального закона № 223-ФЗ ¹²	26200	x		0,00	0,00	0,00	
1.3	по контрактам (договорам), заключенным до начала текущего финансового года с учетом требований Федерального закона № 44-ФЗ и Федерального закона № 223-ФЗ ¹³	26300	x		0,00	0,00	0,00	0,00
1.3.1	в том числе - в соответствии с Федеральным законом № 44-ФЗ	26310	x	x	0,00	0,00	0,00	0,00
	из них <10.1>	26310.1	x	x	0,00	0,00	0,00	0,00
1.3.2	в соответствии с Федеральным законом № 223-ФЗ	26320	x	x	0,00	0,00	0,00	0,00
1.4	по контрактам (договорам), планируемым к заключению в соответствующем финансовом году с учетом требований Федерального закона № 44-ФЗ и Федерального закона № 223-ФЗ ¹³	26400	x		38 399 270,89	38 419 214,00	40 151 920,02	0,00
1.4.1	в том числе: за счет субсидий, предоставляемых на финансовое обеспечение выполнения государственного (муниципального) задания	26410	x		32 993 386,96	35 203 966,00	36 407 958,00	0,00
1.4.1.1	в том числе: в соответствии с Федеральным законом № 44-ФЗ	26411	x					
1.4.1.2	в соответствии с Федеральным законом № 223-ФЗ ¹⁴	26412	x		32 993 386,96	35 203 966,00	36 407 958,00	
1.4.2	за счет субсидий, предоставляемых в соответствии с абзацем вторым пункта 1 статьи 78.1 Бюджетного кодекса Российской Федерации	26420	x		4 289 450,96	1 300 000,00	1 828 714,02	0,00
1.4.2.1	в том числе: в соответствии с Федеральным законом № 44-ФЗ	26421	x					
	из них <10.1>	26421.1	x	x	0,00	0,00	0,00	0,00
1.4.2.2	в соответствии с Федеральным законом № 223-ФЗ ¹⁴	26422	x		4 289 450,96	1 300 000,00	1 828 714,02	
1.4.3	за счет субсидий, предоставляемых на осуществление капитальных вложений ¹⁵	26430	x					
	из них <10.1>	26430.1	x	x	0,00	0,00	0,00	0,00
1.4.4	за счет средств обязательного медицинского страхования	26440	x		0,00	0,00	0,00	0,00
1.4.4.1	в том числе: в соответствии с Федеральным законом № 44-ФЗ	26441	x					
1.4.4.2	в соответствии с Федеральным законом № 223-ФЗ ¹⁴	26442	x					
1.4.5	за счет прочих источников финансового обеспечения (приносящая доход деятельность)	26450	x		1 116 432,97	1 915 248,00	1 915 248,00	0,00

№ п/п	Наименование показателя	Коды строк	Год начала закупки	Код бюджетной классификации Российской Федерации <10.1>	Сумма			
					на 20 22 г. (текущий финансовый год)	на 20 23 г. (первый год планового периода)	на 20 24 г. (второй год планового периода)	за пределами планового периода
1	2	3	4	4.1	5	6	7	8
1.4.5.1	в том числе в соответствии с Федеральным законом № 44-ФЗ	26451	x					
	из них <10.1>	26421 1	x	x	0,00	0,00	0,00	0,00
1.4.5.2	в соответствии с Федеральным законом № 223-ФЗ	26452	x		1 116 432,97	1 915 248,00	1 915 248,00	
2	Итого по контрактам, планируемым к заключению в соответствующем финансовом году в соответствии с Федеральным законом № 44-ФЗ, по соответствующему году закупки ¹⁶	26500	x		0,00	0,00	0,00	0,00
	в том числе по году начала закупки:	26510	x					
3	Итого по договорам, планируемым к заключению в соответствующем финансовом году в соответствии с Федеральным законом № 223-ФЗ, по соответствующему году закупки	26600	x		0,00	0,00	0,00	0,00
	в том числе по году начала закупки:	26610	x					

Главный бухгалтер



О.В. Журбикова
(расшифровка подписи)

Руководитель финансово-экономической службы



О.В. Журбикова
(расшифровка подписи)

Исполнитель

О.В. Журбикова
(фамилия, инициалы)

5-05-93
(телефон)

" 30 " декабря 20 22 г.

¹⁰ В Разделе 2 "Сведения по выплатам на закупку товаров, работ, услуг" План детализируются показатели выплат по расходам на закупку товаров, работ, услуг, отраженные по соответствующим строкам Раздела 1 "Поступления и выплаты" Плана.

¹¹ В случаях, если учреждению предоставляются субсидии на иные цели, субсидии на осуществление капитальных вложений или грант в форме субсидии в соответствии с абзацем первым пункта 4 статьи 78.1 Бюджетного кодекса Российской Федерации в целях достижения результатов федерального проекта, в том числе входящего в состав соответствующего национального проекта (программы), определенного Указом Президента Российской Федерации от 07 мая 2018 г. № 204 "О национальных целях и стратегических задачах развития Российской Федерации на период до 2024 года" (Собрание законодательства Российской Федерации, 2018, № 20, ст. 4717), или регионального проекта, обеспечивающего достижение целей, показателей и результатов федерального проекта (далее - региональный проект), показатели строк 26310, 26421, 26430 и 26451 Раздела 2 "Сведения по выплатам на закупку товаров, работ, услуг" детализируются по коду целевой статьи (8-17 разряды кода классификации расходов бюджетов, при этом в рамках реализации регионального проекта в 8-10 разрядах могут указываться нули).

¹² Плановые показатели выплат на закупку товаров, работ, услуг по строке 26000 Раздела 2 "Сведения по выплатам на закупку товаров, работ, услуг" Плана распределяются на выплаты по контрактам (договорам), заключенным (планируемым к заключению) в соответствии с гражданским законодательством Российской Федерации (строки 26100 и 26200), а также по контрактам (договорам), заключаемым в соответствии с требованиями законодательства Российской Федерации и иных нормативных правовых актов о контрактной системе в сфере закупок товаров, работ, услуг для обеспечения государственных и муниципальных нужд, с детализацией указанных выплат по контрактам (договорам), заключенным до начала текущего финансового года (строка 26300) и планируемым к заключению в соответствующем финансовом году (строки 26400).

¹³ Указывается сумма договоров (контрактов) о закупках товаров, работ, услуг, заключенных без учета требований Федерального закона № 44-ФЗ и Федерального закона № 223-ФЗ, в случаях, предусмотренных указанными федеральными законами.

¹⁴ Указывается сумма закупок товаров, работ, услуг, осуществляемых в соответствии с Федеральным законом № 44-ФЗ и Федеральным законом № 223-ФЗ.

¹⁵ Государственным (муниципальным) бюджетным учреждением показатель не формируется.

¹⁶ Указывается сумма закупок товаров, работ, услуг, осуществляемых в соответствии с Федеральным законом № 44-ФЗ.

¹⁷ Плановые показатели выплат на закупку товаров, работ, услуг по строке 26500 государственного (муниципального) бюджетного учреждения должен быть не менее суммы показателей строк 26410, 26420, 26430, 26440 по соответствующей графе государственного (муниципального) автономного учреждения - не менее показателя строки 26430 по соответствующей графе.

Приложение № 2 к Порядку составления и утверждения плана финансово-хозяйственной деятельности муниципальных бюджетных и автономных учреждений

2. Обоснование (расчет) плановых показателей поступлений доходов по статье 130 "Доходы от оказания платных услуг, компенсации затрат" аналитической группы подвида доходов бюджетов

Наименование показателя	Код строки	Сумма, руб		
		На 2022 год (на текущий финансовый год)	На 2023 год (на первый год планового периода)	На 2024 год (на второй год планового периода)
1	2	3	4	5
Задолженность по доходам (дебиторская задолженность по доходам) на начало года	0100	0	0,00	0,00
Полученные предварительные платежи (авансы) по контрактам (договорам) (кредиторская задолженность по доходам) на начало года	0200	0,00	0,00	0,00
Доходы от оказания услуг, выполнения работ, компенсация затрат учреждения, всего	0300	147 816 244,18	143 426 739	144 630 731
в том числе: субсидии на финансовое обеспечение выполнения муниципального задания за счет средств бюджета субъекта Российской Федерации, местного бюджета		146 791 156,55	141 465 867	142 669 859
от оказания платных услуг (работ), кроме субсидии на выполнение государственного (муниципального) задания		1 025 087,63	1 960 872	1 960 872
в том числе:				
родительская плата		1 022 996,22	1 840 872	1 840 872
платные услуги		120 000	120 000	120 000
Задолженность по доходам (дебиторская задолженность по доходам) на конец года	0400			
Полученные предварительные платежи (авансы) по контрактам (договорам) (кредиторская задолженность по доходам) на конец года	0500			
Планируемые поступления доходов (с. 0100 - с. 0200 + с. 0300 - с. 0400 + с. 0500)	0600	147 816 244,18	143 426 739,00	144 630 731,00

2. Детализированные расчеты поступлений от оказания платных услуг (работ), компенсации затрат учреждений

2.1. Расчет плановых поступлений от оказания услуг (выполнения работ)

Наименование услуги (работы)	Код строки	Плата (тариф) за единицу услуги (работы), руб			Планируемый объем оказания услуг (выполнения работ)			Объем планируемых поступлений, руб					
		На 2022 год (на текущий финансовый год)	На 2023 год (на первый год планового периода)	На 2024 год (на второй год планового периода)	На 2022 год (на текущий финансовый год)	На 2023 год (на первый год планового периода)	На 2024 год (на второй год планового периода)	Коэффициент плановости	На 2022 год (на текущий финансовый год)	Коэффициент плановости	На 2023 год (на первый год планового периода)	Коэффициент плановости	На 2024 год (на второй год планового периода)
1	2	3	4	5	6	7	8		9		10		11
Окружной бюджет									115 366 120,66		108 493 300		108 493 300
Реализация основных общеобразовательных программ начального общего образования (число обучающихся)	0001	108 518	108 518	108 518	405	406	406	0,977	51 825 241,92	0,97681	48 713 491,7	0,9768	48 713 491,7
Реализация основных общеобразовательных программ начального общего образования (число обучающихся). Адаптированная образовательная программа (тяжелое нарушение речи ТНР 5.1; ТНР - 5.2)	0002	250 526	250 526	250 526	13	13	13	0,977	1 621 877,06	0,97681	1 518 906,2	0,9768	1 518 906,2
Реализация основных общеобразовательных программ основного общего образования (число обучающихся). (Углубленное изучение отдельных предметов, предметных областей (профильное обучение))	0003	127 465	127 465	127 465	392	392	392	0,977	50 027 795,54	0,97681	46 977 598,9	0,9768	46 977 598,9
Реализация основных общеобразовательных программ основного общего образования (число обучающихся). Адаптированная образовательная программа (с задержкой психологического развития)	0004	129 939	129 939	129 939	1	1	1	0,977	89 815,04	0,97681	108 493,3	0,9768	108 493,3
Реализация основных общеобразовательных программ среднего общего образования (число обучающихся) (Углубленное изучение отдельных предметов, предметных областей (профильное обучение))	0005	136 882	136 882	136 882	93	93	93	0,977	11 801 391,10	0,97681	11 174 809,9	0,9768	11 174 809,9
Реализация основных общеобразовательных программ основного общего, среднего общего образования (число обучающихся) На выплату компенсации педагогическим работникам по подготовке и проведению ЕГЭ	0006								315 119,34		194 400		194 400
Курсовая подготовка, переподготовка									128 550,00		171 000,00		171 000,00
Местный бюджет									5 374 057,66		7 386 000,00		8 590 000,00
Реализация основных общеобразовательных программ начального общего образования (число обучающихся)	0007	11 714,00	11 714,00	11 714,00	418	419	419	0,415	2 482 814,64	0,51912	3 419 718	0,5191	3 977 170
Реализация основных общеобразовательных программ основного общего образования (число обучающихся)	0008	11 714,00	11 714,00	11 714,00	393	393	393	0,415	2 337 715,08	0,51912	3 205 524	0,5191	3 728 060

Реализация основных общеобразовательных программ среднего общего образования (число обучающихся)	0009	11 714,00	11 714,00	11 714,00	93	93	93	0,415	553 527,94	0,51912	760 758	0,5191	884 770
Питание окружной бюджет (Льготная категория) 336 руб.					238	238	238		15 200 500,00		15 800 501,00		15 800 501,00
Предоставление питания (начальное образование)	0008	53 760,00	53 760,00	53 760,00	133	133	133	1,3	8 497 080	0,74059	8 832 480	1,0454	8 832 480
Предоставление питания (основное общее)	0009	53 760,00	53 760,00	53 760,00	94	94	94	1,3	6 004 198	0,7405	6 241 198	1,0454	6 241 198
Предоставление питания (среднее общее)	0010	53 760,00	53 760,00	53 760,00	11	11	11	1,3	699 223	0,7405	726 823	1,0454	726 823
Питание 1-4 классы 134 руб.					278	278	278		4 943 828,89		6 031 666		6 031 658
Предоставление питания 1-4 классы	0011	23 600,00	23 600,00	23 600,00	278	278	278	0	4 943 828,89	0	6 031 666	1,2811	6 031 658
Питание городской бюджет (Завтраки)					338	338	338		3 456 000,00		1 600 000		1 600 000
Предоставление питания (основное общее) 55,40	0012	8 864,00	8 864,00	8 864,00	273	273	273	0,467	2 390 720	0,8159	1 233 920	0,7279	1 233 920
Предоставление питания (среднее общее) 55,40	0013	8 864,00	8 864,00	8 864,00	65	65	65	0,467	569 160	0,8159	293 760	0,7279	293 760
Питание городской бюджет (Льготная категория)					16	16	16		496 120		72 320		72 320
Предоставление питания (начальное образование)	0014	33 600,00	33 600,00	33 600,00	7	7	7	0,467	180 046	0,62262	31 680	0,6226	31 680
Предоставление питания (основное общее)	0015	33 600,00	33 600,00	33 600,00	7	7	7	0,467	180 046	0,62262	31 680	0,6226	31 680
Предоставление питания (среднее общее)	0016	33 600,00	33 600,00	33 600,00	2	2	2	0,467	136 028	0,62262	8 960	0,6226	8 960
Организация отдыха детей и молодежи									2 006 980,00		1 789 000,00		1 789 000,00
Организация отдыха детей и молодежи	0017	267,75	267,75	267,75	5680	5680	5680	1,137	1 705 933,00	1,13732	1 520 650,00	1,1373	1 520 650,00
Организация отдыха детей и молодежи	0018	47,25	47,25	47,25	5680	5680	5680	1,137	301 047,00	1,13744	268 350,00	1,1374	268 350,00
Всего по Муниципальному заданию									146 791 156,55		141 465 867,00		142 669 859,00
Платные услуги													
Организация питания(родительская плата)									562 689,41		1 528 372,00		1 528 372,00
Предоставление питания (основное общее)	0019	47,2	47,2	47,2	127	136	136		204 389,14		1 177 072,00		1 177 072,00
Предоставление питания (среднее общее)	0020	47,2	47,2	47,2	25	25	25		358 300,27		351 300,00		351 300,00
Платные услуги									120 000,00		120 000,00		120 000,00
Школа будущего первоклассника	0021	1200	1200	1200	100	100	100		120 000,00		120 000,00		120 000,00
Пришкольный лагерь									460 306,81		312 500,00		312 500,00
Пришкольный лагерь (родительская плата)	022	2870,88	2500	2500	170	125	125		460 306,81		312 500,00		312 500,00
ВСЕГО ПО ПРИНОСЯЩЕЙ ДОХОД ДЕЯТЕЛЬНОСТИ									1 025 087,63		1 960 872,00		1 960 872,00
Итого	9000								147 816 244,18		143 426 739,00		144 630 731,00

2.1.1. Справочно: сведения о нормативных правовых актах, устанавливающих размер платы (тарифа) и (или) порядок ее (его) расчета

вид	номер	наименование
1	2	3
Постановление администрации города Лангепаса	2554, 1605, 1215	«Об установлении размера расходов на обеспечение питанием обучающихся питанием обучающихся в общеобразовательных организациях, расположенных на территории городского округа город Лангепас»
Постановление администрации города Лангепаса	1441	«Об утверждении тарифов на платные услуги, оказываемые ЛГ МАОУ "Гимназия № 6"»
Постановление Правительства Ханты-Мансийского АО - Югры	513п	«О методиках формирования нормативов обеспечения государственных гарантий реализации прав на получение общедоступного и бесплатного дошкольного образования в муниципальных дошкольных образовательных организациях, формирования нормативов обеспечения государственных гарантий реализации прав на получение общедоступного и бесплатного дошкольного, начального общего, основного общего, среднего общего образования в муниципальных общеобразовательных организациях, обеспечения дополнительного образования детей в муниципальных общеобразовательных организациях, нормативов обеспечения государственных гарантий реализации прав на получение общедоступного и бесплатного дошкольного образования в муниципальных дошкольных образовательных организациях, обеспечения государственных гарантий реализации прав на получение общедоступного и бесплатного дошкольного, начального общего, основного общего, среднего общего образования в муниципальных общеобразовательных организациях, обеспечения дополнительного образования детей в муниципальных общеобразовательных организациях, порядке расходования субвенций, выделяемых бюджетам муниципальных образований Ханты-Мансийского автономного округа - Югры для обеспечения государственных гарантий на получение образования и осуществления переданных им отдельных государственных полномочий, перечне малокомплектных общеобразовательных организаций». (редакция от 19.11.2021)
Приказ департамента образования и молодежной политики	518	«Об установлении нормативных затрат на оказание муниципальных услуг образовательными организациями города Лангепаса на 2022 год и плановый период 2023-2024 годы»

5. Обоснование (расчет) плановых показателей поступлений доходов по статье целевые субсидии 150 "Безвозмездные"

Наименование показателя	Код строки	Сумма, руб		
		На 2022 год (на текущий финансовый год)	На 2023 год (на первый год планового периода)	На 2024 год (на второй год планового периода)
1	2	3	4	5
Задолженность по доходам (дебиторская задолженность по доходам) на начало года	0100			
Полученные предварительные платежи (авансы) по контрактам (договорам) (кредиторская задолженность по доходам) на начало года	0200			
Безвозмездные денежные поступления, всего	0300	13 857 295,29	8 090 900,00	8 858 914,02
в том числе:				
Субсидии на иные цели		13 857 295,29	8 090 900,00	8 858 914,02
Задолженность по доходам (дебиторская задолженность по доходам) на конец года	0400			
Полученные предварительные платежи (авансы) по контрактам (договорам) (кредиторская задолженность по доходам) на конец года	0500			
Планируемые поступления доходов (с. 0100 - с. 0200 + с. 0300 - с. 0400 + с. 0500)	0600	13 857 295,29	8 090 900,00	8 858 914,02

5.1. Расчет плановых поступлений от безвозмездных денежных поступлений

Наименование показателя	Код строки	Сумма, руб		
		На 2022 год (на текущий финансовый год)	На 2023 год (на первый год планового периода)	На 2024 год (на второй год планового периода)
1	2	3	4	5
Иные межбюджетные трансферты на реализацию мероприятий по содействию трудоустройству граждан	0100	370 000	300 000	70 000
Реализация мероприятий	0200	76 242,06	52 000	52 000
Расходы на обеспечение деятельности (оказание услуг) муниципальных учреждений	0300	2 177 863,42	500 000	500 000
Ежемесячное денежное вознаграждение за классное руководство работникам государственных и муниципальных общеобразовательных учреждений за счет средств федерального бюджета	0400	5 701 478,85	5 938 900	6 408 200
Ежемесячное денежное вознаграждение за классное руководство работникам государственных и муниципальных общеобразовательных учреждений за счет средств окружного бюджета	0500	-	-	-
Организация отдыха детей и молодежи	0600	40 477	100 000	100 000
Обеспечение качества и доступности образовательных услуг и эффективности управления образовательными организациями	0700	-	30 000	30 000
Курсовая подготовка, переподготовка, повышение квалификации работников муниципальных учреждений	0800	49 460	50 000	50 000
Развитие кадрового потенциала, повышение престижа с значимости педагогической профессии в сфере образования	0900	44 400	-	-
Охрана Муниципальных организаций	1000	1 804 920,00	1 000 000	1 000 000
Создание оптимальных условий для выявления, поддержки и сопровождение одаренных детей, лидеров в сфере образования	1100	18 300	-	-
Обеспечение комплексной безопасности и комфортных условий образовательного процесса	1200	3 372 203,76	120 000	648 714,02
Реализация государственной национальной политики и профилактика экстремизма	1300	15 000	-	-
Проведение мероприятий по обеспечению деятельности советников директора по воспитанию и взаимодействию с детскими общественными объединениями в общеобразовательных учреждениях	1400	186 950	-	-

Руководитель



Н.Н.Девятова

Главный бухгалтер





О.В. Журбикова

Исполнитель: главный бухгалтер О.В. Журбикова

Телефон 8(34669)50593

30.12.2022





Расчеты (обоснования) к плану финансово-хозяйственной деятельности муниципального учреждения
1. Расчеты (обоснования) выплат персоналу (строка 2100)

Код видов расходов 111 "Фонд оплаты труда учреждений"

КОСГУ 211 "Заработная плата"

Код строк и	Категория должностей	Утвержденная штатная численность, единиц	Среднемесячный размер оплаты труда на одного работника								Единовременная выплата к отпуску, гр.3*гр.4*12*10%	Фонд оплаты труда на текущий 2022 финансовый год, гр.3*гр.4*12+гр.12	Фонд оплаты труда 2023 на 1-й год планового периода	Фонд оплаты труда 2024 на 2-й год планового периода
			Всего, гр.5+гр.6+гр.7+гр.9+гр.11	в том числе:				набавка, работающим в местностях						
				по должностному окладу	по выплатам компенсационного	по выплатам стимулирующего	районный коэффициент		%	сумма, (гр.5+гр.6+гр.7)*гр.8				
1	2	3	4	5	6	7	8	9	10	11	12	13	14	15
001	Задолженность перед персоналом по оплате труда (кредиторская задолженность) на начало года													
002	Задолженность персонала по полученным авансам (дебиторская задолженность) на начало года													
Источник финансового обеспечения: субсидия на иные цели														
	Заработная плата (211) за классное руководство	38			5000		50%	2500	50%	2500		4373581,94	4561378	4561815
	Социальные пособия и компенсации персоналу в денежной форме (266)	x	x	x	x	x	x	x	x	x	x	13169,94	0	0
	ИТОГО (211+266)											4386751,88	4561378	4561815
Источник финансового обеспечения: субсидия на иные цели														
	Заработная плата (211) советник директора	1	27614,40	10460	0	2 092,00	0,70	8 786,40	0,50	6 276,00	33137,28	143586,80	0	0
	Социальные пособия и компенсации персоналу в денежной форме (266)	x	x	x	x	x	x	x	x	x	x	0	0	0
	ИТОГО (211+266)											143586,8	0	0
Источник финансового обеспечения: субсидия на финансовое обеспечение выполнения муниципального задания (окружной бюджет)														
	Заработная плата (211) за ЕГЭ	15	0,00	0	0		70%	0,00	50%	0,00		190 518,68	118 280,00	118 280,00
	Социальные пособия и компенсации персоналу в денежной форме (266)	x	x	x	x	x	x	x	x	x	x			
	ИТОГО (211+266)											190518,68	118280	118280
Источник финансового обеспечения: субсидия на финансовое обеспечение выполнения муниципального задания (окружной бюджет)														
	АУП	11,5	624 194,95	236 437,48	0,00	47 287,50	0,70	198 607,48	0,50	141 862,49	749 033,94	8 239 373,30	8 239 373,30	8 239 373,30
	Бухгалтерия	2	72 515,52	27 468,00	0,00	5 493,60	0,70	23 073,12	0,50	16 480,80	87 018,62	957 204,86	957 204,86	957 204,86
	Прочие специалисты	7,5	231 920,17	87 848,55	0,00	17 569,71	0,70	73 792,78	0,50	52 709,13	278 304,21	3 172 408,32	3 172 408,32	3 172 408,32
	Служащие	2	57 908,82	21 935,16	0,00	4 387,03	0,70	18 425,53	0,50	13 161,10	69 490,59	810 089,00	810 089,00	810 089,00
	Педагогический персонал	9,5	319 443,70	121 001,40	0,00	24 200,28	0,70	101 641,18	0,50	72 600,84	383 332,44	4 216 656,79	4 216 656,79	4 216 656,79
	Рабочие	32,5	822 948,51	307 160,91	4 562,04	62 344,59	0,70	261 847,28	0,50	187 033,69	987 538,21	12 952 375,28	12 952 375,28	12 952 375,28
	Педагоги по тарификации	96,39	3 836 005,88	1 453 032,53	0,00	290 606,51	0,70	1 220 547,33	0,50	871 819,52	4 603 207,06	53 898 738,61	53 898 738,61	53 898 738,61
	Заработная плата (211)	161,39	5 964 937,54								7 157 925,05	86 582 837,74	81 194 700,00	81 194 700,00
	Социальные пособия и компенсации персоналу в денежной форме (266)	x	x	x	x	x	x	x	x	x	x	450 625,18	343 000,00	343 000,00
	ИТОГО (211+266)											87 223 981,60	81 655 980,00	81 655 980,00
Источник финансового обеспечения: целевые субсидии на иные межбюджетные трансферты на реализацию мероприятий по содействию трудоустройства граждан														
	Заработная плата (211) биржа		2 150,59	977,54	0	0	0,7	684,28	0,5	488,77	0	260775,14	230414,80	53764
Источник финансового обеспечения: целевые субсидии														
	Заработная плата (211) администрация		3072	1396,36	0		0,7	977,45	0,5	698,18		58557,7	39938,5	39938,5
Источник финансового обеспечения: приносящая доход деятельность														
	Заработная плата (211)		20401,89	7727,99	0	1545,598	70%	6491,5116	50%	4636,794	0,00	20 401,89	35 037,00	35 037,00

	Социальные пособия и компенсации персоналу в денежной форме (266)	x	x	x	x	x	x	x	x	x			
ИТОГО (211+266)													
003	ВСЕГО за счет всех источников										91 950 468,21	86 522 748,30	86 346 534,50
004	Задолженность перед персоналом по оплате труда (кредиторская задолженность) на конец года										0	0	0
005	Задолженность персонала по полученным авансам (дебиторская задолженность) на конец года										0	0	0
006	Планируемые выплаты на оплату труда (с.100-с.200+с.300-с.400+с.500)										91 950 468,21	86 522 748,30	86 346 534,50

КОСГУ 266 "Социальные пособия и компенсации персоналу в денежной форме"

(руб.)

№ п/п	Наименование показателя	Стоимостная оценка показателя				
		2020 год	2021 год	2022 год	2023 год	2024 год
1	2	3	4	5		
1	Предельная величина, облагаемая страховыми взносами в Фонд социального страхования	912000	966000	1032000	1032000	1032000
2	Максимальный размер среднедневного заработка, исходя из предельной величины, облагаемой ФСС	X	X	2 572,60	2736,99	2827,4
2а	Фактический среднедневной заработок	X	X	2 532,98	2722,22	2788,62
3	Ориентировочное количество первичных больничных листов по болезни самого работника (ед.)	X	X	60	42	41
4	Размер пособия за первые три дня нетрудоспособности работника	X	X	463 795,12	343000	343000

Руководитель учреждения  (Н.Н. Девятова)

подпись

Главный бухгалтер учреждения  (О.В. Журбикова)

подпись

Исполнитель: главный бухгалтер О.В. Журбикова Телефон 50593

Дата: 30 декабря 2022

	2022	2023	2024
КОСГУ 211			
КФО 2	20 401,89	35 037,00	35 037,00
КФО 4	86 773 356,42	81 312 980,00	81 312 980,00
КФО 5	4 849 671,52	4 831 731,30	4 655 517,50
КОСГУ 266			
КФО 2	0,00	0,00	0,00
КФО 4	440 000,00	343 000,00	343 000,00
КФО 5	13 169,94	0,00	0,00
ИТОГО	92 083 429,83	86 522 748,30	86 346 534,50

Код видов расходов 112 "Иные выплаты персоналу учреждений, за исключением фонда оплаты труда"

1.1. Расчеты (обоснования) выплат персоналу при направлении в служебные командировки на 20__22__ год (на текущий финансовый год) (на первый год планового периода 2023, на второй год планового периода 2024)

N п/п	Наименование расходов	Средний размер выплаты на одного работника в день, руб.	Количество работников, чел.	Количество дней	Сумма на текущий финансовый год, руб. гр. 3 x гр. 4 x гр. 5	Сумма на 1-й год планового периода, руб.	Сумма на 2-й год планового периода, руб.
1	2	3	4	5	6	7	8
1	Компенсация дополнительных расходов, связанных с проживанием вне места постоянного жительства (суточных)(КОСГУ 212)	300,00	5	41	12 800,00	0	0
	ИТОГО				12 800,00	0	0
2	Компенсация дополнительных расходов, связанных с проживанием вне места постоянного жительства (КОСГУ 226)	1 950,00	2	6	23 400,00	0,00	0,00
3	Компенсация за работу по подготовке и проведению ЕГЭ (КОСГУ 226)	2 794,33	2,00	12	67 064,00	40 400,00	40 400,00
	ИТОГО				90 464,00	40 400,00	40 400,00
	ВСЕГО:				103 264,00	40 400,00	40 400,00

КОСГУ 214 "Прочие несоциальные выплаты персоналу в натуральной форме"

	Наименование расходов	Численность работников, использующих право на компенсацию (пособие)	Члены семьи	Размер компенсации (средняя стоимость проезда), руб.	Сумма, руб. (гр. 2 + гр. 3) x гр. 4	Сумма на 1-й год планового периода, руб.	Сумма на 2-й год планового периода, руб.
1	2	3	4	5	6	7	8
1	Компенсация стоимости проезда к месту проведения отпуска и обратно	45	11	23400	1 504 010,95	500 000,00	500 000,00
2	Компенсация стоимости проезда к месту похорон	3	0	19114,57	57 343,70	0,00	0,00
3	Компенсация расходов, связанных с проездом и провозом багажа при переезде из районов Крайнего Севера к новому месту жительства	0	0	0	0,00	0,00	0,00
4	Компенсация расходов по найму жилого помещения	2	0	10000	185 625,00		
	ИТОГО	48	11	52514,57	1 746 979,65	500 000,00	500 000,00

КОСГУ 266 "Социальные пособия и компенсации персоналу в денежной форме"

	Наименование расходов	Количество работников, чел.	Стоимость материальной помощи, руб.	Сумма, руб. текущий финансовый год	Сумма на 1-й год планового периода, руб.	Сумма на 2-й год планового периода, руб.
1	2	3	4	5	6	7
1	Социальные пособия и компенсации персоналу в денежной форме (материальная помощь на похороны)	6	10 000,00	60 000,00	0	0
	ИТОГО			60 000,00	0	0

Руководитель учреждения Дебел (Н.И. Девятова)

Главный бухгалтер учреждения Ольга (О.В. Журбикова)

Исполнитель: О.В. Журбикова Телефон 50893

Дата: 30.12.2022

	2022	2023	2024
КФО 2	0,00	0,00	0,00
КФО 4	67 064,00	40 400,00	40 400,00
КФО 5	1 843 179,65	500 000,00	500 000,00
итого	1 910 243,65	540 400,00	540 400,00



к Порядку составления и утверждения Плана финансово-хозяйственной деятельности муниципальных бюджетных и автономных учреждений

счета (обоснования) страховых взносов на обязательное страхование в Пенсионный фонд Российской Федерации, в Фонд социального страхования Российской Федерации, в Федеральный фонд обязательного медицинского страхования на 2022 год (на текущий финансовый год) (на первый 2023 год планового периода, на второй 2024 год планового периода)

КФО 4 (руб.)

п/п	Наименование государственного внебюджетного фонда	Размер базы для начисления страховых взносов 2022 год	Размер базы для начисления страховых взносов 2023 год	Размер базы для начисления страховых взносов 2024 год	Сумма взноса 2022 год	Сумма взноса 2023 год	Сумма взноса 2024 год
1	Страховые взносы в Пенсионный фонд Российской Федерации, всего	86 773 356,42	81 312 980,00	81 312 980,00	14 530 635,64	17 731 298,00	17 731 298,00
1.1.	в том числе:						
	по ставке 22,0%	48 777 500,00	80 000 000,00	80 000 000,00	10 731 050,00	17 600 000,00	17 600 000,00
2	по ставке 10,0%	37 995 856,42	1 312 980,00	1 312 980,00	3 799 585,64	131 298,00	131 298,00
3	с применением пониженных тарифов взносов в Пенсионный фонд Российской Федерации для отдельных категорий плательщиков						
2	Страховые взносы в Фонд социального страхования Российской Федерации, всего	86 773 356,42	81 312 980,00	81 312 980,00	2 689 974,05	2 520 702,38	2 520 702,38
	в том числе:						
1	обязательное социальное страхование на случай временной нетрудоспособности и в связи с материнством по ставке 2,9%	86 773 356,42	81 312 980,00	81 312 980,00	2 516 427,34	2 358 076,42	2 358 076,42
2.2	обязательное социальное страхование от несчастных случаев на производстве и профессиональных заболеваний по ставке 0,2%	86 773 356,42	81 312 980,00	81 312 980,00	173 546,71	162 625,96	162 625,96
3	Страховые взносы в Федеральный фонд обязательного медицинского страхования, всего (по ставке 5,1%)	86 773 356,42	81 312 980,00	81 312 980,00	4 425 441,18	4 146 961,98	4 146 961,98
	Итого:				25 814 038,99	24 556 520,00	24 556 520,00

КФО 2 (руб.)

п/п	Наименование государственного внебюджетного фонда	Размер базы для начисления страховых взносов 2022 год	Размер базы для начисления страховых взносов 2023 год	Размер базы для начисления страховых взносов 2024 год	Сумма взноса 2022 год	Сумма взноса 2023 год	Сумма взноса 2024 год
1	Страховые взносы в Пенсионный фонд Российской Федерации, всего	20 401,89	35 037,00	35 037,00	4 488,42	7 708,14	7 708,14
1.1.	в том числе:						
	по ставке 22,0%	20 401,89	35 037,00	35 037,00	4 488,42	7 708,14	7 708,14
2	по ставке 10,0%	0,00					0,00
3	с применением пониженных тарифов взносов в Пенсионный фонд Российской Федерации для отдельных категорий плательщиков						
2	Страховые взносы в Фонд социального страхования Российской Федерации, всего	20 401,89	35 037,00	35 037,00	632,46	1 086,15	1 086,15
	в том числе:						
1	обязательное социальное страхование на случай временной нетрудоспособности и в связи с материнством по ставке 2,9%	20 401,89	35 037,00	35 037,00	591,65	1 016,07	1 016,07
2.2	обязательное социальное страхование от несчастных случаев на производстве и профессиональных заболеваний по ставке 0,2%	20 401,89	35 037,00	35 037,00	40,80	70,07	70,07
3	Страховые взносы в Федеральный фонд обязательного медицинского страхования, всего (по ставке 5,1%)	20 401,89	35 037,00	35 037,00	1 040,50	1 786,89	1 786,89
	Итого:				6 161,36	10 587,00	10 587,00

КФО 5 (руб.)

п/п	Наименование государственного внебюджетного фонда	Размер базы для начисления страховых взносов 2022 год	Размер базы для начисления страховых взносов 2023 год	Размер базы для начисления страховых взносов 2024 год	Сумма взноса 2022 год	Сумма взноса 2023 год	Сумма взноса 2024 год
1	Страховые взносы в Пенсионный фонд Российской Федерации, всего	4 849 671,52	4 831 731,30	4 655 517,50	1 145 918,56	1 062 966,74	1 024 213,06
1.1.	в том числе:						
	по ставке 22,0%	4 849 671,52	4 831 731,30	4 655 517,50	1 145 918,56	1 062 966,74	1 024 213,06
2	по ставке 10,0%	0,00					0,00
3	с применением пониженных тарифов взносов в Пенсионный фонд Российской Федерации для отдельных категорий плательщиков						
2	Страховые взносы в Фонд социального страхования Российской Федерации, всего	4 849 671,52	4 831 731,30	4 655 517,50	150 339,82	149 783,67	144 321,04
	в том числе:						
1	обязательное социальное страхование на случай временной нетрудоспособности и в связи с материнством по ставке 2,9%	4 849 671,52	4 831 731,30	4 655 517,50	140 640,47	140 120,21	135 010,01
2.2	обязательное социальное страхование от несчастных случаев на производстве и профессиональных заболеваний по ставке 0,2%	4 849 671,52	4 831 731,30	4 655 517,50	9 699,34	9 663,46	9 311,04
3	Страховые взносы в Федеральный фонд обязательного медицинского страхования, всего (по ставке 5,1%)	4 849 671,52	4 831 731,30	4 655 517,50	242 939,71	246 418,30	237 431,39
	Итого:				1 539 198,09	1 459 168,70	1 405 965,50

Руководитель учреждения

(Н.Н. Девятова)

Главный бухгалтер учреждения

(О.В. Журбикова)

Исполнитель: О.В. Журбикова Телефон 50593

12.2022

	2022	2023	2024
КФО 2	6 161,36	10 587,00	10 587,00
КФО 4	25 814 038,99	24 556 520,00	24 556 520,00
КФО 5	1 539 198,09	1 459 168,70	1 405 965,50
Итого	27 359 398,43	26 026 275,70	25 973 072,50



Вид расходов 851 "Уплата налога на имущество организаций и земельного налога"

КОСГУ 291 "Налоги, пошлины и сборы"

1. Расходы на оплату налога на имущество

Наименование расходов	Остаточная стоимость основных средств, руб.	Ставка налога, %	Сумма исчисленного налога, подлежащего уплате, руб. (на текущий финансовый год)	Сумма исчисленного налога, подлежащего уплате, руб. (на 1-й год планового периода)	Сумма исчисленного налога, подлежащего уплате, руб. (на 2-й год планового периода)
1	2	3	4	5	6
Налог на имущество	0	0	0,00	0	0
Итого			0,00	0	0

Вид расходов 852 "Уплата прочих налогов, сборов и иных платежей"

КОСГУ 291 "Налоги, пошлины и сборы"

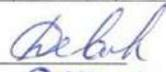
Наименование расходов	Сумма, руб. (на текущий финансовый год)	Сумма, руб. (на 1-й год планового периода)	Сумма, руб. (на 2-й год планового периода)
1	2	3	4
Госпошлина	6000	6000	6000
Итого	6 000,00	6000	6000

Вид расходов 853 "Уплата иных платежей"

КОСГУ 290* "Прочие расходы" (КОСГУ 291-299)

Наименование расходов	Сумма, руб. (на текущий финансовый год)	Сумма, руб. (на 1-й год планового периода)	Сумма, руб. (на 2-й год планового периода)
1	2	3	4
Налог на загрязнение	3000	3000	3000
Итого	3 000,00	3000	3000

Руководитель учреждения _____



Н.Н. Девятова

Главный бухгалтер учреждения _____



О.В. Журбикова

Исполнитель: О.В. Журбикова Телефон 50593
30.12.2022

	2022	2023	2024
МЗ	9 000,00	9 000,00	9 000,00
ПД	0,00	0,00	0,00
ЦС	0,00	0,00	0,00
итого	9 000,00	9 000,00	9 000,00



Вид расходов 244 "Прочая закупка товаров, работ и услуг"

221 "Услуги связи"

N п/п	Наименование расходов	Единица измерения	№ Контракта (договора), дата	Количество номеров/шт.	Количество платежей в год	Стоимость за единицу, руб.	Сумма, руб. на текущий финансовый год	Сумма, руб. на 1-й год планового периода	Сумма, руб. на 2-й год планового периода
1	2	3	4	5	6	7	8	9	10
1	Предоставление в пользование абонентской линии	шт	№ 160 от 01.01.2022	5	12	101	6 060,00	12 120,00	6 060,00
2	Предоставление местных телефонных соединений мин/мес	мин	№ 160 от 01.01.2022	250	12	0,75	2 250,00	4 590,00	4 590,00
3	Внутризоновая телефония ТФОПБ100 км	мин	№ 160 от 01.01.2022	20	12	5	1 200,00	2 400,00	1 200,00
4	Внутризоновая телефония ТФОПБ100 км	мин	№ 160 от 01.01.2022	12	12	7,5	1 079,36	1 088,00	1 079,36
5	ДВО связь по паролю ГТС	шт	№ 160 от 01.01.2022	1	12	50	600,00	600,00	600,00
6	Внутризоновая телефония СПС	мин	№ 160 от 01.01.2022	20	12	4,75	1 140,00	1 020,00	1 140,00
7	Услуги междугородней и международной телефонной связи мин/мес	мин	№ 160 от 01.01.2022	55	12	9	6 054,26	6 187,00	6 187,00
8	Детализация счета для доставки по e-mail ГТС	шт	№ 160 от 01.01.2022	1	12	30	360,00	360,00	360,00
9	Доставка детализации на e-mail за расчетный период ГТС	шт	№ 160 от 01.01.2022	1	12	15	180,00	360,00	180,00
10	Внутризоновая телефония СПС Урал Ростелеком	мин	№ 160 от 01.01.2022	25	12	4	1 200,00	1 275,00	1 200,00
11	Переустановка телефонов в одном здании	шт	по расчету	0	15	1000	0,00	4 000,00	0,00
ИТОГО:							20 123,62	34 000,00	22 596,36

Услуги Интернета

N п/п	Наименование расходов	Единица измерения	№ Контракта (договора), дата	Количество номеров/шт.	Количество платежей в год	Стоимость за единицу, руб.	Сумма, руб. на текущий финансовый год	Сумма, руб. на 1-й год планового периода	Сумма, руб. на 2-й год планового периода
1	2	3	4	5	6	7	8	9	10
12	Предоставление статистических IP адресов на 1 адрес юр лица	шт	№ 100005545 от 01.01.2022	1	12	5400	64800	64800	64800
13	Предоставление статистических IP адресов на 1 адрес юр лица	шт	№ 160 ADSL от 01.01.2022	1	12	2850	34200	34200	34200
Итого							99000	99000	99000

Услуги прочие

N п/п	Наименование расходов	Единица измерения	№ Контракта (договора), дата	Количество номеров/шт.	Количество платежей в год	Стоимость за единицу, руб.	Сумма, руб. на текущий финансовый 2021 год	Сумма, руб. на 1-й 2022 год планового периода	Сумма, руб. на 2-й 2023 год планового периода
1	2	3	4	5	6	7	8	9	10
14	Приобретение почтовых марок маркированных конвертов, маркированных почтовых бланков	шт.	расчет	100	1	82,8	8280	5080	8280
15	Пересылка почтовых отправлений (включая расходы на упаковку)	шт.	расчет	3	3	120	1080	1080	1080
16	Абонентская плата за пользование почтовым ящиком	шт.	расчет	1	12	395	4740	4740	4740
17	Оформление долгосрочной доверенности	шт.	расчет	1	2	450	900	900	900
ИТОГО:							15 000,00	11800	15000

КФО 5

N п/п	Наименование расходов	Единица измерения	№ Контракта (договора), дата	Количество номеров/шт.	Количество платежей в год	Стоимость за единицу, руб.	Сумма, руб. на текущий финансовый 2021 год	Сумма, руб. на 1-й 2022 год планового периода	Сумма, руб. на 2-й 2023 год планового периода
1	2	3	4	5	6	7	8	9	10
18	СМС информирование	шт	по расчету	1	12	450	0,00	0,00	0,00
ИТОГО:							0,00	0,00	0,00

	2022	2023	2024
КФО 2	0	0	0
КФО 4	134 123,62	144 800	136 596
КФО 5	0	0	0
итого	134 124	144 800	136 596

Руководитель учреждения

Ведет

Н.Н. Девятова


Главный бухгалтер учреждения

Олеся

(О.В. Журбикова)

Дата: 30.12.2022

Исполнитель: О.В. Журбикова телефон 50593



Вид расходов 244 "Прочая закупка товаров, работ и услуг "
222 "Транспортные услуги"

Наименование расходов	№ Контракта (договора), дата	Единица измерени я	Количество	Стоимость за единицу, руб.	Сумма, руб. на текущий финансовый год	Сумма, руб. на 1-й год планового периода	Сумма, руб. на 2-й год планового периода
1	2	3	4	5	6	7	9
Оказание услуг на вывоз крупногабаритного мусора	по расчету	час	5,00	2 000,00	0,00	8 000,00	10 000,00
ИТОГО:					0,00	8 000,00	10 000,00

Руководитель учреждения _____



Н.Н. Девятова

Главный бухгалтер учреждения _____



О.В. Журбикова

Исполнитель: О.В. Журбикова Телефон: 50593

	2022	2023	2024
МЗ	0,00	8 000,00	10 000,00
ПД	0	0	0
ПС	0	0	0
итого	0,00	8 000,00	10 000,00

30.12.2022



к Порядку составления и утверждения Плана финансово-хозяйственной деятельности муниципальных бюджетных и автономных учреждений

Вид расходов 244 "Прочая закупка товаров, работ и услуг "

КОСГУ 223 "Коммунальные услуги"

КФО 4

№ п/п	Наименование расходов	№ контракта (договора), дата	Единица измерения	Количество	Стоимость за единицу, руб.	Сумма, руб. на текущий 2022 финансовый год	Сумма, руб. на текущий 2023 финансовый год	Сумма, руб. на 2-й 2024 год планового периода
1	Холодное водоснабжение:					77 159,36	146 696,42	139 710,88
	в том числе по объектам: Ул.Мира 28, корпус Б	21 ВИВ от 01.01.2022	м3	0	46,82	0,00	76 840,98	69 855,44
	Ул.Мира 24а		м3	1648	46,82	77 159,36	69 855,44	69 855,44
3	Водоотведение					455 058,91	914 027,82	1 158 115,72
	в том числе по объектам: Ул.Мира 28, корпус Б	21 ВИВ от 01.01.2022	м3	0	49	0,00	89 224,00	121 618,01
	Ул.Мира 24а		м3	2644	49	129 556,00	145 941,60	121 618,00
	Водоотведение (загрязнение)					325 502,91	678 862,22	914 879,71
4	Услуги обращения с ТКО	ЮЭО1КОЛР 00000469 от 01.01.2022	м3	120,00	785,50	94 259,45	35 634,60	94 259,45
						626 477,72	1 547 720,00	1 868 889,65

КФО 2

№ п/п	Наименование расходов	№ контракта (договора), дата	Единица измерения	Количество	Стоимость за единицу, руб.	Сумма, руб. на текущий 2022 финансовый год	Сумма, руб. на текущий 2023 финансовый год	Сумма, руб. на 2-й 2024 год планового периода
1	Холодное водоснабжение:					1 114,58	1 114,58	1 114,58
	в том числе по объектам: Ул.Мира 24 а	21 ВИВ от 01.01.2021	м3	23	48,46	1 114,58	1 114,58	1 114,58
2	Горячее водоснабжение:						16 435,38	16 435,38
	в том числе по объектам: Ул.Мира 24 а	21 ГВС от 01.01.2021	м3	23	48,46	1 114,58	1 114,58	1 114,58
	в том числе по объектам: Ул.Мира 24 а (компонент на холодную воду)		Гкал	8	1915,1	15 320,80	15 320,80	15 320,80
3	Водоотведение					2 047,04	2 047,04	2 047,04
	в том числе по объектам: Ул.Мира 24 а	21 ВИВ от 01.01.2021	м3	46	44,502	2 047,04	2 047,04	2 047,04
						19 597,00	19 597,00	19 597,00

	2022	2023	2024
КФО 2	19 597,00	19 597,00	19 597,00
КФО 4	626 477,72	1 547 720,00	1 868 889,65
КФО 5	0	0	0
Итого	646 074,72	1 567 316,99	1 888 486,65

Вид расходов 247 "Закупка энергетических ресурсов"

КОСГУ 223 "Коммунальные услуги"

КФО 4

№ п/п	Наименование расходов	№ контракта (договора), дата	Единица измерения	Количество	Стоимость за единицу, руб.	Сумма, руб. на текущий 2022 финансовый год	Сумма, руб. на текущий 2023 финансовый год	Сумма, руб. на 2-й 2024 год планового периода
-------	-----------------------	------------------------------	-------------------	------------	----------------------------	--	--	---

№ п/п	Наименование расходов	№ контракта (договора), дата	Единица измерения	Количество	Стоимость за единицу, руб.	Сумма, руб. на текущий 2022 финансовый год	Сумма, руб. на текущий 2023 финансовый год	Сумма, руб. на 2-й 2024 год планового периода
1	2	3	4	5	6	7	8	9
1	Энергоснабжение: Всего			95997,295		651 040,95	1 187 018,61	1 196 600,00
	в том числе по объектам: ул. Мира 24 а	ЭС-1919000090/21 от 01.01.2022	МВт.ч	95997,295	6,775325	651 040,95	650 412,87	659 994,26
	ул. Мира 28, корпус Б		МВт.ч	0	6,775325	0,00	536 605,74	536 605,74
2	Теплоснабжение					1 012 716,46	1 148 981,00	1 982 785,68
	в том числе по объектам: ул. Мира 24 а	21Т от 01.01.2022	Гкал	528,81	1915,1	1 012 716,46	1 148 981,00	1 982 785,68
	ул. Мира 28, корпус Б		Гкал	0	1710	0,00	0,00	0,00
3	Горячее водоснабжение:					279 022,54	451 361,16	476 803,60
	в том числе по объектам: Ул. Мира 28, корпус Б (компонент на холодную воду)	21 ГВС от 01.01.2022	м3	0	0	0,00	36 830,00	46 351,80
	Ул. Мира 24 а		м3	996	120,86	120 372,54	55 622,16	46 351,80
	в том числе по объектам: Ул. Мира 28, корпус Б (компонент на тепловую энергию)		Гкал	0	1670	0,00	168 529,00	192 050,00
			Гкал	95	1670	158 650,00	190 380,00	192 050,00
						1 942 779,94	2 336 000	3 179 386

КФО 2

№ п/п	Наименование расходов	№ контракта (договора), дата	Единица измерения	Количество	Стоимость за единицу, руб.	Сумма, руб. на текущий 2022 финансовый год	Сумма, руб. на текущий 2023 финансовый год	Сумма, руб. на 2-й 2024 год планового периода
1	2	3	4	5	6	7	8	9
1	Энергоснабжение: Всего			190,55		1 239,40	2 478,62	2 478,62
	в том числе по объектам: ул. Мира 24 а	ЭС-1919000090/21 от 01.01.2022	МВт.ч	190,55	6,504312	1 239	2 478,62	2 478,62
	ул. Мира 28, корпус Б		МВт.ч	0	6,504312	0,00	0,00	0,00
2	Теплоснабжение					36 850,35	47 300,00	47 300,00
	в том числе по объектам: ул. Мира 24 а	21Т от 01.01.2022	Гкал	19,242	1915,1	36 850,35	47 300,00	47 300,00
	ул. Мира 28, корпус Б		Гкал	1011,55	0	0,00	0,00	0,00
						38 089,75	49779	49779

	2022	2023	2024
КФО 2	38 089,75	49 779	49 779
КФО 4	1 942 779,94	2 336 000	3 179 386
КФО 5	0	0	0
итого	1 980 870	2 385 778	3 229 164

Итого по КВР 244; 247

	2022	2023	2024
КФО 2	57686,75	69376	69376
КФО 4	2569257,66	3883720	5048275
КФО 5	0	0	0
Всего	2626944,41	3953096	5117651

Руководитель учреждения _____

Н.Н. Девятова

Главный бухгалтер учреждения _____

О.В. Журбикова

Дата: 30.12.2022

Исполнитель: О.В. Журбикова Телефон: 50593


Вид расходов 244 "Прочая закупка товаров, работ и услуг "
225 "Работы, услуги по содержанию имущества"

КФО 4

№ п/п	Наименование расходов	№ Контракта (договора), дата	Единица измерения	Количество	Стоимость за единицу, руб.	Сумма, руб. на текущий финансовый год	Сумма, руб. на 1-й год планового периода	Сумма, руб. на 2-й год планового периода
1	2	3	4	5	6	7	8	9
1	Дезинсекция и дератизация	№ 13 от 01.01.2022	мес	12	2300,75	27 609,00	27 609,00	27 609,00
2	Регламентированное техническое обслуживание и ремонт холодильного и технологического оборудования	договор № 5 от 01.01.2022	мес	12	6506,15	78 073,80	78 073,80	78 073,80
3	Техническое обслуживание систем пожарной сигнализации	№ 55 от 01.01.2022	мес	12	4865,08	58 381,02	58 381,02	58 381,02
4	Техническое обслуживание систем видеонаблюдения	№ 56 от 01.01.2022	мес	12	4355,54	52 266,49	52 266,49	52 266,49
5	Техническое обслуживание систем приточной и вытяжной вентиляции	№ 57 от 01.01.2022	мес	2	7027,27	14 054,54	14 054,54	14 054,54
6	Выполнение работ по планово-предупредительному ремонту электрооборудования	№ 13/ППР от 01.01.2022	шт	1	36556,65	36 556,65	36 556,65	36 556,65
7	Услуги по техническому обслуживанию систем безопасности (тревожная кнопка)	№ 059-22/ТО/СБ от 01.01.2022	мес	12	700	8 400,00	8 400,00	8 400,00
8	Услуги по техническому обслуживанию и ремонту объектового оборудования ПАК "СТРЕЛЕЦ-МОНИТОРИНГ"	№ 089/ТО/СМ от 01.01.2022	мес	12	3858,75	46 305,00	46 305,00	46 305,00
9	Оказание услуг по техническому обслуживанию электрооборудования по разовым заявкам	№ 13/ТО от 01.01.2022	мес	12	3706,63	44 479,50	44 479,50	44 479,50
10	Услуги по техническому и сервисному обслуживанию приборов учета тепловой энергии, горячего и холодного водоснабжения	№ 060-22/ТО/АТС от 01.01.2022	мес	12	3545	42 540,00	42 540,00	42 540,00
12	Проверка весов Мира 24 а 1 раз в год	расчет	шт	1	9518	9 518,00	9 518,00	9 518,00
13	Проверка работоспособности пожарных кранов (7 кранов)	расчет	шт	7	2858,58	20 011,00	20 011,00	20 011,00
14	Испытание пожарных лестниц (1 раз в 5 лет)	расчет	кв.м	26,3	838,4	22 050,00	0,00	22 050,00
15	Техническое обслуживание огнетушителей	расчет	шт	10	700	7 000,00	7 000,00	7 000,00
16	Зарядка огнетушителей	расчет	шт	20	350	7 000,00	7 000,00	7 000,00
17	Испытание огнетушителей	расчет	шт	20	150	3 000,00	3 000,00	3 000,00
	Замена огнетушителей	расчет	шт	5	7000	35 000,00	35 000,00	35 000,00
18	Очистка крыши здания от снега, наледи и сосулек	б/н от 10.01.2022	кв.м	930,3	180	167 455,00	167 455,00	167 455,00
	Визуальный осмотр крыши	расчет	кв.м	1000	9	9 000,00	9 000,00	9 000,00
19	Оказание услуг по гидравлическому испытанию трубопроводов систем отопления, водопровода и горячего водоснабжения диаметром до 50 мм	расчет	шт	1	30000	30 000,00	30 000,00	60 000,00
20	Услуги по экспертизе технического состояния оборудования для списания	расчет	шт	200	100	20 000,00	20 000,00	20 000,00
21	Оказание услуг по ремонту оборудования и заправка картриджей	расчет	шт	80	375	10 000,00	10 000,00	10 000,00
22	Оказание услуг по техническому обслуживанию и ремонту автоматического шлагбаума по разовым заявкам	расчет	шт	2	2500	2 500,00	2 500,00	2 500,00
23	Ответственный за безопасность теплоустановок	№ 2 от 01.01.2022	мес	12	1800	21 600,00	21 600,00	21 600,00
24	Услуги ответственного лица за электрохозяйство	№ 13/ОЭ от 01.01.2022	мес	12	600	7 200,00	7 200,00	7 200,00
	Проведение электронизмерительных работ	№14/ЭТЛ от 01.01.2022	шт	1	25000	25 000,00	27 050,00	75 000,00
	Испытание по контролю качества огнезащитной обработки	расчет	шт	1	9000	9 000,00	9 000,00	9 000,00
	Независимая оценка пожарного риска	расчет	шт	1	30000	30 000,00	0,00	50 000,00
	ИТОГО:					800 000,00	750 000,00	900 000,00

КФО 5

25	Замена пожарной сигнализации	расчет	шт	1	27 000	27 000,00	60 000,00	50 000,00
26		расчет	шт	1		0,00	0,00	548 714,02
	ИТОГО:					27 000,00	60 000,00	598 714,02
	ВСЕГО:					827 000,00	810 000,00	1 498 714,02

Руководитель учреждения  И.И. Девятова
 Главный бухгалтер учреждения  О.В. Журбикова
 Дата: 30.12.2022
 Исполнитель: О.В. Журбикова Телефон: 50593

	2022	2023	2024
КФО 2	0,00	0,00	0,00
КФО 4	800 000,00	750 000,00	900 000,00
КФО 5	27 000,00	60 000,00	598 714,02
итого	827 000,00	810 000,00	1 498 714,02



к Порядку составления и утверждения Плана финансово-хозяйственной деятельности муниципальных бюджетных и автономных учреждений

226 "Прочие работы, услуги"

	Наименование расходов	№ Контракта (договора), дата	Единица измерения	Количество	Стоимость за единицу, руб.	Сумма, руб. на текущий финансовый год	Сумма, руб. на 1-й год планового периода	Сумма, руб. на 2-й год планового периода
1	2	3	4	5	6	7	8	9
1	Организация питания (родительская плата)	№ 1 от 10.01.2022	чел.	34400	42,7	532 764,41	1 528 372,00	1 528 372,00
2	Организация питания (пришкольный лагерь)	расчет	чел.	170	2128,97	391 850,58	232 500,00	232 500,00
	Итого					924 614,99	1 760 872,00	1 760 872,00

КФО 2

	Наименование расходов	№ Контракта (договора), дата	Единица измерения	Количество	Стоимость за единицу, руб.	Сумма, руб. на текущий финансовый год	Сумма, руб. на 1-й год планового периода	Сумма, руб. на 2-й год планового периода
1	2	3	4	5	6	7	8	9
1	Сопровождение программы 1-С Предприятие	№ 14 от 01.01.2022	час	45	1800	81 000,00	99 000,00	99 000,00
2	Сбор, транспортировка и передача на обезвреживание ртутьсодержащих ламп и приборов	расчет	шт	150	57,8	8 670,00	8 670,00	8 670,00
3	Подписка на периодические издания (2кв. 4 кв.)	расчет	шт	2	25000	50 000,00	45 000,00	45 000,00
4	Проведение ежегодного (периодического) медосмотра сотрудников	№ 19/21-ВУ от 18.01.2021	шт	106	3300	349 800,00	349 800,00	689 000,00
	Проведение ежегодного (предварительного) медосмотра сотрудников	№ 19/21-ВУ от 18.01.2021	шт	10	6000	60 000,00	60 000,00	61 800,00
17	Проведение обязательного психиатрического освидетельствования (вновь принятых)	№ 20/21-МУ от 18.01.2021	шт	10	1800	18 000,00	18 000,00	18 540,00
5	Контроль за состоянием тревожной сигнализации	№ Д3214/8(Т) от 01.01.2022	мес	12	17091,4	220 276,60	213 562,64	220 276,60
6	Право использования программы для ЭВМ "Контур-Экстерн" по тарифному плану "Бюджетник плюс" на 1 год	расчет	шт	1	11600	11 600,00	10 048,00	11 948,00
7	Услуги абонентского обслуживания программы для ЭВМ "Контур-Экстерн" по тарифному плану - продление на 1 год	расчет	шт	1	2522	2 522,00	2 522,00	2 597,66
8	Оказание информационных услуг справочной системы (Гарант)	от 20.10.2021 № 2085	мес	12	3513,33	42 160,00	45 000,00	45 000,00
9	Оказание информационных услуг справочной системы (Образование)	№ 1327 от 10.12.2020	мес	12	4534,58	54 415,00	40 000,00	54 415,00
11	Информационно-технологическое сопровождение программного продукта 1-С Предприятие (подписка на 12 мес.)	расчет	шт	1	16248	16 248,00	13 500,00	16 248,00
12	ЭЦП для работы на сайте "Сбербанк АСТ 2 ключа	расчет	шт	1	5000	5 000,00	5 000,00	6 000,00
13	ЭЦП для работы на сайте Госуслуги	расчет	шт	1	5600	5 600,00	5 600,00	5 768,00
14	ЭЦП для работы на сайте "Закупки "	расчет	шт	1	5250	5 250,00	10 500,00	10 500,00
15	Оплата нотариальных услуг	расчет	шт	3	2000	6 000,00	4 000,00	6 000,00
16	Оплата за размещение информационного материала	расчет	шт	1	40000	40 000,00	47 648,96	49 078,43
17	Проведение специальной оценки рабочих мест	расчет	шт	100	680,52	68 051,96	68 051,96	181 052,61
18	Оплата за прием, транспортировку отходов	расчет	шт	4	10000	80 400,00	40 400,00	80 400,00
19	Вывоз снега (самосвал), погрузчик, складирование снега	расчет	шт	4	38727,5	154 910,00	154 910,00	159 557,30
	Итого					1 219 903,56	1 026 303,56	1 709 051,60
Организация питания								
19	Организация питания (местный бюджет)	№ 1 от 10.01.2022	чел.	350	8864	3 274 285,00	1 600 000,00	1 600 000,00
20	Организация питания (1-4 классы)(местный бюджет)	№ 1 от 10.01.2022	чел.	236	602	115 956,08	546 800,00	392 788,00
21	Организация питания (1-4 классы)(округ)	№ 1 от 10.01.2022	чел.	236	13727,1	2 653 355,20	3 016 676,00	3 101 380,00
22	Организация питания (1-4 классы) (федеральный бюджет)	№ 1 от 10.01.2022	чел.	236	11231,3	2 174 517,61	2 468 190,00	2 537 490,00
23	Организация питания (местный бюджет)	расчет	чел.	5680	47,25	301 047,00	268 350,00	268 350,00
	ИТОГО:					8 519 160,89	7 900 016,00	7 900 008,00

КФО 4

	Наименование расходов	№ Контракта (договора), дата	Единица измерения	Количество	Стоимость за единицу, руб.	Сумма, руб. на текущий финансовый год	Сумма, руб. на 1-й год планового периода	Сумма, руб. на 2-й год планового периода
1	2	3	4	5	6	7	8	9
24	Приобретение антивирусных программ для учебных целей	расчет	шт	0	0	0,00	70 000,00	70 000,00
25	Курсы повышения педагогов	расчет	чел	30	4285	128 550,00	171 000,00	171 000,00
	Итого					128 550,00	241 000,00	241 000,00
Организация питания								
27	Организация питания (окружной бюджет)	№ 1 от 10.01.2022	чел.	294	53760	14 698 530,00	15 800 500,00	15 800 500,00
28	Организация питания (пришкольный лагерь округ)	расчет	детодни	5680	267,75	1 705 933,00	1 520 650,00	1 520 650,00
	ИТОГО:					16 404 463,00	17 321 150,00	17 321 150,00

КФО 5

	Наименование расходов	№ Контракта (договора), дата	Единица измерения	Количество	Стоимость за единицу, руб.	Сумма, руб. на текущий финансовый год	Сумма, руб. на 1-й год планового периода	Сумма, руб. на 2-й год планового периода
1	2	3	4	5	6	7	8	9
29	Бак посев (пришкольный лагерь)	расчет	чел	20	600	24 597,20	12 000,00	12 000,00

30	Обслуживание электронного дневника	расчет	шт	1	0	0,00	30 000,00	30 000,00
31	Курсовая подготовка, переподготовка, повышение квалификации работников муниципальных учреждений	расчет	чел.	10	5000	49 460,00	50 000,00	50 000,00
	Организационный взнос	№26 от 10.03.2022	чел.	1	21000	21 000,00	0,00	0,00
32	Охрана муниципальных объектов	№ 23-Ф от 28.12.2021	мес	12	150410	1 804 920,00	1 000 000,00	1 000 000,00
ИТОГО:						1 899 977,20	1 092 000,00	1 092 000,00

Руководитель учреждения *Дебют* Н.Н. Девятова

Главный бухгалтер учреждения *Селуфея* В. Журбикова

Исполнитель: О.В. Журбикова Телефон: 50593

Дата: 30.12.2022

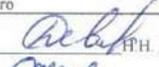
	2022	2023	2024
КФО 2	924 614,99	1 760 872,00	1 760 872,00
КФО 4	26 272 077,45	26 488 469,56	27 171 209,60
КФО 5	1 899 977,20	1 092 000,00	1 092 000,00
итого	29 096 669,64	29 341 341,56	30 024 081,60

к Порядку составления и утверждения Плана финансово-хозяйственной деятельности муниципальных бюджетных и автономных учреждений

228 "Услуги, работы для целей капитальных вложений"

КФО 5


	Наименование расходов	№ Контракта (договора), дата	Единица измерения	Количество	Стоимость за единицу, руб.	Сумма, руб. на текущий финансовый год	Сумма, руб. на 1-й год планового периода	Сумма, руб. на 2-й год планового периода
1	2	3	4	5	6	7	8	9
1	Монтаж охранной сигнализации	№ 1 от 10.01.2022	шт.	34400	42,7	166 409,00	0,00	0,00
2	Монтаж камер видеонаблюдения	расчет	мел.	170	2128,97	387 786,34	0,00	0,00
3	Монтаж системы речевого оповещения	№0064/22-СБ от 20.12.2022	шт.	1	228913,66	228 913,66		
	Итого					783 109,00	0,00	0,00

Руководитель учреждения  Н.Н. ДевятоваГлавный бухгалтер учреждения  О.В. Журбикова

Исполнитель: О.В. Журбикова Телефон: 50593

Дата: 30.12.2022

	2022	2023	2024
КФО 2			
КФО 4			
КФО 5	783 109,00	0,00	0,00
итого	783 109,00	0,00	0,00



Вид расходов 244 "Прочая закупка товаров, работ и услуг "
310 "Увеличение стоимости основных средств" субвенции.

КФО 4

№ п/п	Наименование расходов	Количество	Стоимость за единицу, руб.	Сумма, руб. на текущий финансовый год	Сумма, руб. на 1-ый планового периода	Сумма, руб. на 2-й год планового периода
1	Проектор	4	77175	308700	308700	308700
2	Робототехника	1	300000	300000	300000	300000
3	Ноутбук	4	65050	260200	260200	260200
4	МФУ	2	32000	64000	64000	64000
5	Стенды и карты	4	2525	10100	10100	10100
6	Учебники	1832,7	450	824728,5	597000	597000
7	Шлагшток	2	18240	36480	0	0
8	Огнетушитель ОП-4	3	1650	4950	0	0
ИТОГО:				1809157,95	1540000	1540000

КФО 5

№ п/п	Наименование расходов	Количество	Стоимость за единицу, руб.	Сумма, руб. на текущий финансовый год	Сумма, руб. на 1-ый планового периода	Сумма, руб. на 2-й год планового периода
1	Огнетушитель ОП-4	43	3500	137514	0	0
2	Огнетушитель ОУ	2	5000	10000		
3	Огнетушитель ОП-8	2	10000	20000		
4	Подставка под огнетушитель	45	1200	54000		
5	Фонари аккумуляторные	5	3800	19000		
6	Звонок школьный	1	2000	2000		
7	Позажимный план эвакуации	3	8000	24000		
8	Таблички	61	2030	123830		
9	Система вызова помощника	1	9000	9000		
10	Сетка страховочная	5	8000	40000		
11	Фонтанчик питьевой	1	20500	20500		
	МФУ	3	63150	189450		
ИТОГО:				649294	0	0

Руководитель учреждения _____

Н.Н. Девятова

Главный бухгалтер учреждения _____

О.В. Журбикова

Исполнитель: О.В. Журбикова Телефон: 50593

30.12.2022

	2022	2023	2024
КФО 2	0,00	0,00	0,00
КФО 4	1 809 157,95	1 540 000,00	1 540 000,00
КФО 5	649 294,00	0,00	0,00
итого	2 458 451,95	1 540 000,00	1 540 000,00



к Порядку составления и утверждения Плана финансово-хозяйственной деятельности муниципальных бюджетных и автономных учреждений

Вид расходов 244 "Прочая закупка товаров, работ и услуг "

КФО 2 Приносящая доход деятельность

№ п/п	Наименование расходов	Количество	Цена за единицу, руб.	Сумма, руб. на текущий 2022 финансовый год (гр. 3 x гр.4)	Сумма, руб. на 1-ый 2023 год планового периода (гр. 3 x гр.4)	Сумма, руб. на 2-ой 2024 год планового периода (гр. 3 x гр.4)
1	2	3	4	5	6	7
1	Бумага в ассортименте	70	220	15400	15400	15400
2	Ручка	140	18	2520	2520	2520
3	Карандаши	130	9	1170	1170	1170
4	Ластик	30	9	270	270	270
5	Файл(100 шт)	9	200	1800	1800	1800
6	Карандаши цветные	79	49	3840	3840	3840
7	Картриджи	24	2500	60000	60000	60000
8	Вода питьевая	1540	29,95	46124,84	46123	46123
				131124,84	85000	85000

340 * "Увеличение стоимости материальных запасов "(КОСГУ 341-349)

КФО 4 МБ

№ п/п	Наименование расходов	Количество	Цена за единицу, руб.	Сумма, руб. на текущий 2022 финансовый год (гр. 3 x гр.4)	Сумма, руб. на 1-ый 2023 год планового периода (гр. 3 x гр.4)	Сумма, руб. на 2-ой 2024 год планового периода (гр. 3 x гр.4)
1	2	3	4	5	6	7
22	Краска масляная в ассортименте	100	270,01	27000,76	14500	24500
23	Краска вододисперсионная в ассортименте	40	95	3800	3800	3800
24	Колер в ассортименте	10	50	500	500	500
25	Цемент	10	250	2500	2500	2500
26	Шпатлевка	10	1200	12000	12000	12000
27	Кисти в ассортименте	25	50	1250	1250	1250
28	Валики	10	450	4500	4500	4500
29	Растворитель	7	50	350	350	350
30	Шурупы, саморезы,дюбеля	100	6	600	600	600
	Итого КОСГУ 344 (Строительные материалы)			52500,76	40000	50000
	Халаты	40	1000	40000	20000	30000
	Итого КОСГУ 345			40000	20000	30000
1	Аскорбиновая кислота	900	10	9000	9000	9000
2	Бальзам-спасатель детский	4	125	500	500	500
3	Клеенка медицинская	3	111	333	333	333
4	Перчатки нестирильные	50	150	7500	2250	2250
5	Термометры медицинские цифровые	2	136	272	272	272
6	Бинты нестирильные	21	16	337	320	320
7	Вата хирургическая	8	107	856	856	856
8	Ватные палочки	10	30	300	300	300
9	Марля	5	32	160	160	160
10	Бинт эластичный	5	82	410	410	410
11	Лейкопластырь в рулоне	5	70	350	350	350
12	Фастум гель	2	332	664	664	664
13	Аптечка универсальная	5	303	1515	1515	1515
14	Маски одноразовые	45	130	5850	5850	5850
15	Трилокс дезинфицирующий	9	1100	9900	2200	2200
16	Напалечники	24	22	528	528	528
17	Женские гигиенические прокладки	5	64	320	320	320
18	Кожный антисептик, дезинфицирующий	5	407	2035	407	407
19	Пакеты п/э для медотходов	45	10	450	315	315
20	Салфетки стерильные	45	8	360	90	90
21	Салфетки преденкционные	24	140	3360	3360	3360
	Итого(Медикаменты)			45000	30000	30000
31	Бумага в ассортименте	600	485,95	291572,82	45900	75900
32	Бумага для факса	30	200	6000	550	550
34	Папки в ассортименте	50	120	6000	600	600
35	Файлы	200	15	3000	40	40
36	Папка скоросшиватель пластиковый	50	10	500	500	500
37	Скоросшиватель	149	15	2235	900	900
38	Клей в ассортименте	30	200	6000	1540	1540
38	Скрепки	40	12	480	150	150
40	Ручка шариковая в ассортименте	50	50	2500	200	200
41	Карандаши в ассортименте	50	20	1000	300	300
42	Ластик	30	15	450	80	80
43	Линейки в ассортименте	30	30	900	300	300
44	Липкий блок в ассортименте	20	30	600	600	600
45	Блок куб в ассортименте	50	100	5000	800	800

46	Скобы для стерлера	100	30	3000	400	400
47	Калькулятор	3	1800	5400	1605	1605
48	Разделитель	15	60	900	450	450
49	Степлер	10	200	2000	400	400
	Итого канцелярские товары			337537,82	55315	85315
51	Запасные части на оборудование	2	1600	3200	1600	1600
52	Комплектующие к оргтехнике	10	1000	10000	5000	9000
53	Картриджи в ассортименте	60	900	54000	12400	32400
	Итого комплектующие к оргтехнике			67200	19000	43000
54	Смеситель	3	1000	3000	3000	3000
55	Ремкомплект для унитазов и раковин	5	200	1000	1000	1000
56	Шланг гибкий	5	100	500	300	300
57	Прокладки сантехнические	30	10	300	300	300
58	Вентиль	15	50	750	750	750
59	Муфта	8	200	1600	1600	1600
60	Унитаз	1	3285	3285	3285	3285
61	Раковина	1	1500	1500	1500	1500
	Итого сантехнические товары			11935	11735	11735
62	Лампы ЛД-40	20	60	1200	500	500
63	Лампы ЛБ-20	30	40	1200	450	450
64	Выключатели	15	100	1500	900	900
65	Розетки в ассортименте	20	100	2000	1300	1300
66	Лампы накаливания	30	100	3000	450	450
	Итого электротехнические товары			8900	3600	3600
68	Чистящее средство в ассортименте	50	100	5000	3750	3750
69	Хлоросодержащее средство	50	950	47500	12500	28500
70	Чистящее для сантехники	35	120	4200	2800	2800
71	Бумага туалетная	300	20	6000	3000	3000
72	Салфетки для уборки пыли	30	50	1500	600	600
73	Моющее средство в ассортименте	50	75	3750	3750	3750
74	Мыло туалетное	150	50	7500	4500	4500
75	Мешки для мусора	150	50	7500	6750	6750
76	Чистящее для стекол	50	75	3750	1500	1500
77	Тряпки для мытья пола	15	2800	42000	11200	11200
	Итого Чистящие, моющие средства			128700	50350	66350
78	Ведра в ассортименте	10	110	1100	550	550
79	Крышки для унитазов	5	450	2250	2250	2250
80	Ёрш для чистки унитазов	10	150	1500	1200	1200
81	Замки в ассортименте	5	1500	7500	6000	6000
	Итого Хозтовары			12350	10000	10000
	ВСЕГО КОСГУ 346			611622,82	180000	250000
	ИТОГО: КОСГУ 344-346			704 123,58	240 000,00	330 000,00

субвенция КФО 4

	Наименование расходов	Количество	Цена за единицу, руб.	Сумма, руб. на текущий 2022 финансовый год (гр. 3 x гр.4)	Сумма, руб. на 1-ый 2023 год планового периода (гр. 3 x гр.4)	Сумма, руб. на 2-ой 2024 год планового периода (гр. 3 x гр.4)
1	2	3	4	5	6	7
1	Бумага в ассортименте	1000	350	350000	450000	450000
2	Мел	200	150	30000	50000	50000
3	Папки в ассортименте	30	120	3600	15000	15000
4	Файлы	500	15	7500	10000	10000
5	Папка скоросшиватель пластиковый	40	20	800	2500	2500
6	Скоросшиватель	40	10	400	3500	3500
7	Клей в ассортименте	10	90	900	1900	1900
8	Скрепки	50	10	500	1500	1500
9	Ручка шариковая в ассортименте	45	30	1350	1500	1500
10	Карандаши в ассортименте	50	15	750	1000	1000

11	Ластик	50	15	750	500	500		
12	Линейки в ассортименте	20	15	300	1500	1500		
13	Липкий блок в ассортименте	20	30	600	3000	3000		
14	Блок куб в ассортименте	20	40	800	2000	2000		
15	Скобы для стерлера	50	10	500	2500	2500		
16	Разделитель	20	40	800	3000	3000		
17	Степлер	5	300	1499	2000	2000		
18	Учебно-наглядные пособия и разрезной материал в ассортименте	300	150	45000	100000	100000		
Итого канцелярские товары				446049	651400	651400		
19	Запасные части на оборудование	6	1600	9600	9600	9600		
20	Комплекующие к оргтехнике	65	900	58500	58500	58500		
21	Картриджи в ассортименте	150	900	135000	126000	126000		
Итого комплекующие к оргтехнике				203100	194100	194100		
Материалы для уроков труда				100	220	35256,85	22000	22000
Итого для уроков труда						35256,85	22000	22000
Итого по КОСГУ 346						684405,85	867500	867500
Бланки аттестата				105	90	9450	9450	9450
Твердые обложки для аттестата				101	110	8851,61	11110	11110
Медаль "За особые успехи в учебе"				8	440	3520	3520	3520
Удостоверение к медали				8	115	920	920	920
Итого по КОСГУ 349						22741,61	25000	25000
ИТОГО: КОСГУ 346-349						707 147,46	892 500,00	892 500,00

КФО5 целевые

	Наименование расходов	Количество	Цена за единицу, руб.	Сумма, руб. на текущий 2022 финансовый год (гр. 3 x гр.4)	Сумма, руб. на 1-ый 2023 год планового периода (гр. 3 x гр.4)	Сумма, руб. на 2-ой 2024 год планового периода (гр. 3 x гр.4)
1	2	3	4	5	6	7
1	Аскорбиновая кислота	0	100	0	10000	10000
2	Аптечки медицинские	3	1406	4218	0	0
Итого КОСГУ 341				4218	10000	10000
1	Бумага в ассортименте	30	200	6000	15750	15750
2	Ручка	50	20	1000	2800	2800
3	Карандаши	130	9	1170	1170	1170
4	Ластик	30	9	270	270	270
5	Файл(100 шт)	10	134	1340	1800	1800
6	Карандаши цветные	67	49	12960,4	3710	3710
7	Картриджи	10	813,96	8139,6	52500	52500
8	Ведро педальные	31	900	27900	0	0
9	Держатели для мыла	20	809	16180	0	0
10	Держатели для ваннх принадлежностей	4	1000	4000	0	0
11	Вешалка для душевой	4	1130	4520	0	0
12	Силиконовый коврик для душевой	6	1300	7800	0	0
13	Подставка под столовые приборы в обеденный зал	30	600	18000	0	0
14	Салфетницы в обеденный зал	30	400	12000	0	0
15	Самоспасатели СПИ-20	5	5000	25000	0	0
16	Ростомер	27	435	11745	0	0
17	Коврик придверный	4	1525	6100	0	0
18	Термометр комнатный	13	71	923	0	0
19	Замена деревянных оконных блоков	15	65142	977124,76	0	0
20	Замена входной двери	1	214910	214910	0	0
21	Система речевого оповещения	1	498999,24	498999,24		
Итого КОСГУ 346				1856082	78000	78000
1	Краска маслянная в ассортименте	98	245	24010	29010	24010
2	Краска водозмульсионная в ассортименте	98	95	9310	14310	9310
3	Колер в ассортименте	30	51	1530	1530	1530
4	Цемент	10	250	2500	2500	2500
5	Шпатлевка	8	1200	9600	9600	9600
6	Кисти в ассортименте	8	50	400	400	400
7	Валики	5	450	2250	2250	2250
8	Растворитель	5	50	250	250	250
9	Шурупы, саморезы,дюбеля	22	6,8	150	150	150
Итого КОСГУ 344 (Строительные материалы)				50000	60000	50000
ИТОГО: КОСГУ 341-346				1910300,00	148000	138000

Руководитель учреждения  Н.Н. Девятова

Главный бухгалтер учреждения  О.В. Журбикова

Исполнитель: О.В. Журбикова Телефон: 50593

30.12.2022

	2022	2023	2024
КФО 2	131 124,84	85 000,00	85 000,00
КФО 4	1 411 271,04	1 132 500,00	1 222 500,00
КФО 5	1 910 300,00	148 000,00	138 000,00
Итого	3 452 695,88	1 365 500,00	1 445 500,00



Вид расходов 321 "Пособия, компенсации и иные социальные выплаты гражданам, кроме публичных нормативных обязательств

КОСГУ 263		Численность детей	Размер выплаты	Сумма на текущий финансовый год	Сумма, руб. на 1-ый год планового периода	Сумма, руб. на 2-ой год планового периода
№ п/п	Наименование расходов					
1	Компенсация стоимости питания за дни дистанционного обучения по заявлению на карт. счет родителей	874	771,59	683685	0	0
Итого				683685	0	0

КФО 4

КОСГУ 264		Численность работников	Размер выплаты	Сумма на текущий финансовый год	Сумма, руб. на 1-ый год планового периода	Сумма, руб. на 2-ой год планового периода
№ п/п	Наименование расходов					
1	Пенсии, пособия, выплачиваемые работодателями, нанимателями бывшим работникам	1	9261,36	9261,36	0	0
Итого				9261,36	0	0


КФО 5

КОСГУ 265		Численность работников	Размер выплаты	Сумма на текущий финансовый год	Сумма, руб. на 1-ый год планового периода	Сумма, руб. на 2-ой год планового периода
№ п/п	Наименование расходов					
1	Пособия по социальной помощи, выплачиваемые работодателями, нанимателями бывшим работникам в натуральной форме	2	132076,5	264153,00	0	0
Итого				264153	0	0

	2022	2023	2024
МЗ	683 685	0,00	0,00
ПД	0,00	0,00	0,00
ЦС	273 414,36	0,00	0,00
итого	957 099,36	0,00	0,00

Руководитель учреждения  Н.Н. ДевятоваГлавный бухгалтер учреждения  О.В. Журбикова
30.12.2022

Исполнитель: О.В. Журбикова Телефон 50593



Вид расходов 350 "Премии и гранты"

296 "Иные выплаты текущего характера физическим лицам"

Субвенция

КФО 5

	Наименование расходов	Основание	Единица измерения	Количество	Стоимость за единицу, руб.	Сумма, руб. на текущий финансовый год	Сумма, руб. на 1-й год планового периода	Сумма, руб. на 2-й год планового периода
	1	2	3	4	5	6	7	9
1	Именная премия ООО ЛУКОЙЛ Западная Сибирь учащимся	приказ о присуждении именной премии	чел.	1	1000	1000	0	0
2	Именная премия ООО ЛУКОЙЛ Западная Сибирь учащимся	приказ о присуждении именной премии	чел.	1	1100	1100	0	0
3	Именная премия ООО ЛУКОЙЛ Западная Сибирь учащимся	приказ о присуждении именной премии	чел.	1	1200	1200	0	0
4	Именная премия ООО ЛУКОЙЛ Западная Сибирь учащимся	приказ о присуждении именной премии	чел.	1	1300	1300	0	0
5	Именная премия ООО ЛУКОЙЛ Западная Сибирь учащимся	приказ о присуждении именной премии	чел.	1	1400	1400	0	0
6	Именная премия ООО ЛУКОЙЛ Западная Сибирь учащимся	приказ о присуждении именной премии	чел.	1	1800	1800	0	0
7	Именная премия ООО ЛУКОЙЛ Западная Сибирь учащимся	приказ о присуждении именной премии	чел.	1	1900	1900	0	0
8	Именная премия ООО ЛУКОЙЛ Западная Сибирь учащимся	приказ о присуждении именной премии	чел.	1	2000	2000	0	0
9	Именная премия ООО ЛУКОЙЛ Западная Сибирь учащимся	приказ о присуждении именной премии	чел.	1	2100	2100	0	0
10	Именная премия ООО ЛУКОЙЛ Западная Сибирь учащимся	приказ о присуждении именной премии	чел.	1	2200	2200	0	0,00
11	Именная премия ООО ЛУКОЙЛ Западная Сибирь учащимся	приказ о присуждении именной премии	чел.	1	2300	2300	0	0,00
	ИТОГО:					18 300	0,00	0,00

	2022	2023	2024
Премия учащимся	18 300	0,00	0,00
итого	18 300	0,00	0,00

Руководитель учреждения  Н.Н. Девятова

Главный бухгалтер учреждения  О.В. Журбикова

Дата: 30.12.2022

Исполнитель: О.В. Журбикова телефон 50593



ПОКАЗАТЕЛИ ПО ПОСТУПЛЕНИЯМ И ВЫПЛАТАМ УЧРЕЖДЕНИЯ ПО БЮДЖЕТНЫМ АССИГНОВАНИЯМ НА 2022 и плановый период 2023-2024 годов

Наименование учреждения ЛГ МАОУ "Гимназия № 6"

Наименование	Классификация	КЦСР	КВР	КОСГУ	Тип средств	На текущий финансовый год	ВСЕГО, в том числе:												На 1-й год планового периода	На 2-й год планового периода
							Январь	Февраль	Март	Апрель	Май	Июнь	Июль	Август	Сентябрь	Октябрь	Ноябрь	Декабрь		
Поступления, всего:						160 617 981,13	6 702 911	13 464 710	14 209 560,00	12 948 840	22 236 264	21 298 393,90	6 898 180	5 216 120	12 097 246	15 948 514	13 363 070	16 234 172	149 556 766	151 060 056,02
в том числе:																				
Субсидии на выполнение муниципального задания						146 791 156,55	5 813 033	12 543 334	12 704 674,00	11 965 464	20 912 886	20 520 251,90	6 548 658	5 252 838	10 929 028	14 810 740	11 505 310	13 284 940	141 465 866	142 669 858
Целевые субсидии						13 826 824,58	889 878	921 376	1 504 886,00	983 376	1 323 378	778 142	349 522	-36 718	1 168 218	1 137 773	1 857 761	2 949 233	8 090 900	8 390 198,02
Субсидии на выполнение муниципального задания																				
Муниципальная программа "Развитие образования"																				
1. Расходы на обеспечение деятельности (оказание услуг) муниципальных учреждений																				
Оплата работ, услуг (в том числе)	0702	021 02 00590	244	220	04 01 10	2715704,9	241850	457850	267850	362850	390850	491850	487850	392850	382850	395850	147850	-1304645,1	4025800	4701600
Услуги связи	0702	021 02 00590	244	221	04 01 10	69323,62	7850	7850	7850	7850	7850	7850	7850	7850	7850	7850	7850	-17026,38	80000	94200
Транспортные услуги	0702	021 02 00590	244	222	04 01 10	0	0	10000	0	0	0	0	0	0	-10000	0	0	0	8000	10000
Коммунальные услуги	0702	021 02 00590	244	223	04 01 10	626477,72	74000	270000	60000	160000	160000	160000	160000	160000	160000	160000	-80000	-817522,28	1587800	1885800
Работы, услуги по содержанию имущества, прочие услуги	0702	021 02 00590	244	225	04 01 10	800000	60000	70000	80000	75000	73000	74000	70000	75000	75000	78000	85000	-15000	750000	900000
Прочие работы, услуги	0702	021 02 00590	244	226	04 01 10	1219903,56	100000	100000	120000	120000	150000	250000	250000	150000	150000	150000	135000	-455096,44	1600000	1811600
Поступление нефинансовых активов	0702	021 02 00590	300		04 01 10	706372,82	20000	70000	25000	20000	20000	25000	30000	25000	35000	25000	340000	71572,82	240000	330000
Увеличение стоимости основных средств	0702	021 02 00590	244	310	04 01 10	4950	0	0	0	0	0	4950	0	0	0	0	0	0	0	0
Увеличение стоимости материальных запасов	0702	021 02 00590	244	340	04 01 10	701622,82	20000	70000	25000	20000	20000	20050	30000	25000	35000	25000	340000	71572,82	240000	330000
Увеличение стоимости строительных материалов	0702	021 02 00590	244	344	04 01 10	50000	0	50000	0	0	0	0	0	0	0	0	0	0	40000	50000
Увеличение стоимости мягкого инвентаря	0702	021 02 00590	244	345	04 01 10	40000	0	0	5000	0	5000	10000	10000	0	10000	0	0	0	20000	30000
Увеличение стоимости прочих материальных запасов	0702	021 02 00590	244	346	04 01 10	611622,82	20000	20000	20000	20000	15000	10050	20000	25000	25000	25000	340000	71572,82	180000	250000
Оплата работ, услуг (в том числе)	0702	021 02 00590	240	220	04 01 10	1942779,94	430000	380000	350000	330000	250000	230000	100000	100000	330000	350000	-456620,06	-450600	3111200	3549400
Коммунальные услуги	0702	021 02 00590	247	223	04 01 10	1942779,94	430000	380000	350000	330000	250000	230000	100000	100000	330000	350000	-456620,06	-450600	3111200	3549400
Прочие расходы, в том числе	0702	021 02 00590	850	290	04 01 10	9000	0	6000	0	0	0	0	3000	0	0	0	0	0	9000	9000
Налоги, пошлины и сборы	0702	021 02 00590	851	291	04 01 10	0	0	0	0	0	0	0	0	0	0	0	0	0	0	0
Налоги, пошлины и сборы	0702	021 02 00590	852	291	04 01 10	6000	0	3000	0	0	0	0	3000	0	0	0	0	0	6000	6000
Налоги, пошлины и сборы	0702	021 02 00590	853	291	04 01 10	3000	0	3000	0	0	0	0	0	0	0	0	0	0	3000	3000
ИТОГО по расходам на обеспечение деятельности (оказание услуг)						5374057,66	691850	913850	642850	712850	660850	746850	620850	517850	747850	770850	31229,94	-1683672,28	7386000	8590000
Финансовое обеспечение мероприятий по организации питания обучающихся																				
Оплата работ, услуг (в том числе)	0702	021 02 20110	240	220	04 01 10	3100000	310000	310000	310000	310000	310000	310000	0	356000	310000	310000	310000	310000	1600000	1600000
Прочие работы, услуги	0702	021 02 20110	244	226	04 01 10	2918285	310000	272035	173910	302905	310000	310000	0	0	310000	310000	309435	1600000	1600000	
Прочие работы, услуги	0702	021 02 20110	244	226	04 01 90	356000	0	0	0	0	0	0	0	356000	0	0	0	0	0	
Пособия по социальной помощи населению в натуральной форме	0702	021 02 20110	321	263	04 01 10	181715	0	37965	136090	7095	0	0	0	0	0	0	0	565	0	
ИТОГО по расходам на финансовое обеспечение мероприятий по организации питания обучающихся						3456000	310000	310000	310000	310000	310000	310000	0	356000	310000	310000	310000	310000	1600000	1600000
Субсидии на обеспечение государственных гарантий на получение образования и осуществления переданных органам местного самоуправления муниципальных образований автономного округа отдельных государственных полномочий в области образования за счет средств бюджета автономного округа																				
Оплата труда и начисления на выплаты по оплате труда	0702	021 02 84303	110	210	04 03 20	112339340,1	2755000	8658300	8554140	8220828	17118941,23	18689621,02	5137613	3944468,15	7187705,2	10547871,3	8680678,35	12844173,82	105715500	105715500
Заработная плата	0702	021 02 84303	111	211	04 03 20	86582837,74	2500000	6650000	6570000	6314000	13448568,12	14378700	4012713	3261524,3	6353570,2	8806055,3	6215478,35	8072228,47	81194700	81194700
Начисления на выплаты по оплате труда	0702	021 02 84303	119	213	04 03 20	25756502,33	255000	2008300	1984140	1906828	3670373,11	4310921,02	1124900	682943,85	834135	1741816	2465200	4771945,35	24520800	24520800
Социальные пособия и компенсации персоналу в денежной форме	0702	021 02 84303	111	266	04 03 20	450625,18	30000	35000	25000	30000	30000	25000	30000	25000	30000	25000	130000	35625,18	343000	343000
Оплата работ, услуг (в том числе)	0702	021 02 84303	240	220	04 03 20	64800	5400	5400	75400	5400	5400	5400	5400	5400	5400	5400	5400	-64600	134800	134800
Услуги связи	0702	021 02 84303	244	221	04 03 20	64800	5400	5400	5400	5400	5400	5400	5400	5400	5400	5400	5400	5400	64800	64800
Прочие работы, услуги	0702	021 02 84303	244	226	04 03 20	0	0	0	70000	0	0	0	0	0	0	0	0	-70000	70000	70000
Поступление нефинансовых активов	0702	021 02 84303	240	300	04 03 20	2511355,41	0	350000	300000	410000	360000	0	250000	110000	320000	151355,41	230000	30000	2300000	2300000
Увеличение стоимости основных средств	0702	021 02 84303	244	310	04 03 20	1804207,95	0	250000	250000	300000	250000	264207,95	250000	0	200000	40000	0	0	1540000	1540000
Увеличение стоимости материальных запасов	0702	021 02 84303	244	340	04 03 20	707147,46	0	100000	50000	110000	110000	-264207,95	0	110000	120000	111355,41	230000	30000	760000	760000
Увеличение стоимости прочих материальных запасов	0702	021 02 84303	244	346	04 03 20	684405,85	0	75000	52258,39	110000	110000	-264207,95	0	110000	120000	111355,41	230000	30000	735000	735000
Увеличение стоимости прочих материальных запасов однократного применения	0702	021 02 84303	244	349	04 03 20	22741,61	0	25000	-2258,39	0	0	0	0	0	0	0	0	0	25000	25000
Итого по субсидии на обеспечение получения образования за счет средств автономного округа						115 366 120,66	2790400	9048700	8954540	8666228	17514341,23	18 720 021,02	5423013	4084868,15	7543105,2	10729626,71	9046078,35	12845199	108493300	108493300
Субсидии на обеспечение государственных гарантий на получение образования и осуществления переданных органам местного самоуправления муниципальных образований автономного округа отдельных государственных полномочий в области образования																				
Оплата работ, услуг (в том числе)	0702	021 02 84303	240	220	04 03 21	128550	0	50000	0	50000	0	0	50000	0	21000	0	0	-42450	171000	171000
Прочие работы, услуги	0702	021 02 84303	244	226	04 03 21	128550	0	50000	0	50000	0	0	50000	0	21000	0	0	-42450	171000	171000
Итого по субсидии на обеспечение получения образования за счет средств автономного округа						128550	0	50000	0	50000	0	0	50000	0	21000	0	0	-42450	171000	171000
Субсидии на обеспечение государственных гарантий на получение образования и осуществления переданных органам местного самоуправления муниципальных образований автономного округа отдельных государственных полномочий в области образования																				

Оплата труда и начисления на выплаты по оплате труда	0702	021 02 84305	110	210	04.03.20	315119,34	0	0	0	-154000	6908,87	165592,88	300000	0	0	-11355,41	0	0	194400	194400
Зароботная плата	0702	021 02 84305	111	211	04.03.20	190518,68	0	0	0	-118280	2545,98	127183,9	187790	0	0	-8721,2	0	0	118280	118280
Начисления на выплаты по оплате труда	0702	021 02 84305	119	213	04.03.20	57536,66	0	0	0	-35720	768,89	38408,98	56713	0	0	-2634,21	0	0	35720	35720
Прочие работы, услуги	0702	021 02 84305	112	226	04.03.20	67064	0	0	0	-40400	3594	48373	55497	0	0	0	0	0	40400	40400
Оплата работ, услуг (в том числе)	0702	021 02 84305	240	226	04.03.20	0	0	0	0	0	0	0	0	0	0	0	0	0	0	0
Прочие работы, услуги	0702	021 02 84305	244	226	04.03.20	0	0	0	0	0	0	0	0	0	0	0	0	0	0	0
Итого по субвенции на обеспечение получения образования за счет средств автономного						315119,34	0	0	0	-194400	6908,87	213965,88	300000	0	0	-11355,41	0	0	194400	194400

Субвенции на социальную поддержку отдельных категорий обучающихся в муниципальных общеобразовательных организациях, частных общеобразовательных организациях, осуществляющих образовательную деятельность по имеющим государственную																				
Оплата работ, услуг (в том числе)	0702	021 02 84030	240	220	04.03.20	15200500	1350600	1287750	1523100	1747730	1750600	0	0	0	1960600	1960600	1960600	1156950	15800500	15800500
Прочие работы, услуги	0702	021 02 84030	244	226	04.03.20	14698530	1350600	1287750	1523100	1747730	1750600	0	0	0	1960600	1960600	1960600	1156950	15800500	15800500
Пособия по социальной помощи населению в натуральной форме	0702	021 02 84030	321	263	04.03.20	501920	0	262850	227500	2870	0	0	0	0	0	0	0	8750	0	0
Итого по субвенции на поддержку отдельных категорий учащихся (питание)						15200500	1350600	1550600	1750600	1750600	1750600	0	0	0	1960600	1960600	1960600	1165700	15800500	15800500

Субсидии бюджетам городских округов на организацию бесплатного горячего питания обучающихся, получающих начальное общее образование в государственных и муниципальных образовательных организациях (средства местного бюджета в																				
Оплата работ, услуг (в том числе)	0702	021 02 L3040	240	220	04.01.50	115956,08	15720	15720	15720	15721	15721	0	0	0	15720	15720	-10255,06	16169,14	546800	392788
Прочие работы, услуги	0702	021 02 L3040	244	226	04.01.50	115956,08	15720	15720	15720	15721	15721	0	0	0	15720	15720	-10255,06	16169,14	546800	392788
Итого по организации бесплатного питания, получающих начальное общее образование						115956,08	15720	15720	15720	15721	15721	0	0	0	15720	15720	-10255,06	16169,14	546800	392788

Организация бесплатного горячего питания обучающихся, получающих начальное общее образование в государственных образовательных организациях 1-4 классы																				
Оплата работ, услуг (в том числе)	0702	021 02 L3040	240	220	04.04.15	2172564,54	294509	294509	294509	294510	294510	0	0	0	294509	294509	-192298,35	303297,89	2468190	2537490
Прочие работы, услуги	0702	021 02 L3040	244	226	04.04.15	2172564,54	294509	294509	294509	294510	294510	0	0	0	294509	294509	-192298,35	303297,89	2468190	2537490
Итого по организации бесплатного питания, получающих начальное общее образование						2172564,54	294509	294509	294509	294510	294510	0	0	0	294509	294509	-192298,35	303297,89	2468190	2537490

Организация бесплатного горячего питания обучающихся, получающих начальное общее образование в государственных образовательных организациях 1-4 классы																				
Оплата работ, услуг (в том числе)	0702	021 02 L3040	240	220	04.04.20	2655308,27	359954	359955	359955	359955	359955	0	0	0	-235071,69	359955	359955	370695,96	3016676	3101380
Прочие работы, услуги	0702	021 02 L3040	244	226	04.04.20	2655308,27	359954	359955	359955	359955	359955	0	0	0	-235071,69	359955	359955	370695,96	3016676	3101380
Итого по организации бесплатного питания, получающих начальное общее образование						2655308,27	359954	359955	359955	359955	359955	0	0	0	-235071,69	359955	359955	370695,96	3016676	3101380

Организация питания детей в возрасте от 6 до 17 лет (включительно) в лагерях с дневным пребыванием детей, в возрасте от 8 до 17 лет (включительно) – в палаточных лагерях, в возрасте от 14 до 17 лет (включительно) – в лагерях труда и отдыха с дневным																				
Оплата работ, услуг (в том числе)	0707	022 02 S2050	240	220	04.01.50	301047	0	56500	0	79415	23221,75	44120	40665	57125,25	0	0	0	0	268350	268350
Прочие работы, услуги	0707	022 02 S2050	244	226	04.01.50	301047	0	56500	0	79415	23221,75	44120	40665	57125,25	0	0	0	0	268350	268350
Итого по организации питания в лагерях						301047	0	56500	0	79415	23221,75	44120	40665	57125,25	0	0	0	0	268350	268350

Субсидии на организацию питания детей в возрасте от 6 до 17 лет (включительно) в лагерях с дневным пребыванием детей, в возрасте от 8 до 17 лет (включительно) – в палаточных лагерях, в возрасте от 14 до 17 лет (включительно) – в лагерях труда и отдыха с																				
Оплата работ, услуг (в том числе)	0707	022 02 S2050	240	220	04.04.20	1705933	0	320000	0	450000	131573,25	250000	230650	323709,75	0	0	0	0	1520650	1520650
Прочие работы, услуги	0707	022 02 S2050	244	226	04.04.20	1705933	0	320000	0	450000	131573,25	250000	230650	323709,75	0	0	0	0	1520650	1520650
Итого по организации питания в лагерях за счет средств автономного округа						1705933	0	320000	0	450000	131573,25	250000	230650	323709,75	0	0	0	0	1520650	1520650
ИТОГО по муниципальному заданию						146 791 156,55	5 813 033	12 543 334	12 704 674	11 965 464	20 912 886	20 520 252	6 548 658	5 252 838	10 929 028	14 810 740	11 505 310	13 284 940	141 465 866	142 669 858

Реализация государственной национальной политики и профилактика экстремизма																				
Увеличение стоимости материальных запасов	0314	231 0899990	244	340	05.01.20	15000	0	0	0	0	0	0	0	15000	0	0	0	0	0	0
Увеличение стоимости прочих материальных запасов	0314	231 0899990	244	346	05.01.20	15000	0	0	0	0	0	0	0	15000	0	0	0	0	0	0
Итого на реализацию мероприятий по государственной национальной политике и профилактика экстремизма						15000	0	0	0	0	0	0	0	15000	0	0	0	0	0	0

Муниципальная программа "Поддержка занятости населения".

Иные межбюджетные трансферты на реализацию мероприятий по содействию трудоустройству граждан																				
Оплата труда и начисления на выплаты по оплате труда	0401	070 01 85060	110	210	05.02.42	339529,29	0	16980	16980	16980	30000	43020	43020	43020	30000	30000	100000	-30470,71	300000	70000
Зароботная плата	0401	070 01 85060	111	211	05.02.42	260775,14	0	13041,46	13041,48	13041,48	23041,48	33041,48	33041,48	33041,48	23041,48	23041,48	76804,94	-23403,1	230414,8	53765
Начисления на выплаты по оплате труда	0401	070 01 85060	119	213	05.02.42	78734,15	0	3938,54	3938,52	3938,52	6958,52	9978,52	9978,52	9978,52	6958,52	6958,52	23195,06	-7067,61	69585,2	16235
Итого по иным межбюджетным трансфертам на реализацию мероприятий по содействию трудоустройству граждан						339529,29	0	16980	16980	16980	30000	43020	43020	43020	30000	30000	100000	-30470,71	300000	70000

Иные межбюджетные трансферты на реализацию мероприятий по содействию трудоустройству граждан

Реализация мероприятий																				
Оплата труда и начисления на выплаты по оплате труда	0401	070 01 99990	110	210	05.01.20	76242,06	0	3898	3898	3898	5200	6502	6502	16502	5200	20200	4442,06	0	52000	52000
Зароботная плата	0401	070 01 99990	111	211	05.01.20	38804,17	0	2993,85	2993,85	2993,85	3993,85	4993,85	4993,85	4993,85	2859,52	3993,85	3993,85	0	39938,5	39938,5
Начисления на выплаты по оплате труда	0401	070 01 99990	119	213	05.01.20	13195,83	0	904,15	904,15	904,15	1206,15	1508,15	1508,15	1508,15	2340,48	1206,15	1206,15	0	12061,5	12061,5
Зароботная плата	0401	070 01 99990	111	211	05.01.90	19753,53	0	0	0	0	0	0	0	7680,49	0	11520,74	552,3	0	0	0
Начисления на выплаты по оплате труда	0401	070 01 99990	119	213	05.01.90	4488,53	0	0	0	0	0	0	0	2319,51	0	3479,26	-1310,24	0	0	0
Итого по реализации мероприятий по содействию трудоустройству граждан						76242,06	0	3898	3898	3898	5200	6502	6502	16502	5200	20200	4442,06	0	52000	52000

Муниципальная программа "Развитие образования".

Расходы на обеспечение деятельности (оказание услуг) муниципальных учреждений																				
Прочие несоциальные выплаты персоналу в денежной форме	0702	021 02 00590	112	212	05.01.20	12800	0	1800	5700	0	2100	0	0	0	0	900	0	2300	0	0
Прочие несоциальные выплаты персоналу в натуральной форме всего, в том числе комиссия стоимости проезда к месту проведения отпуска и обратно	0702	021 02 00590	112	214	05.01.20	1 521 979,65	0	-21800	-15700	0	287900	660000	290738,64	100 000,00	-10000	73476,91	0	157364,1	500000	500000
комиссия стоимости проезда к месту проведения отпуска и обратно	0702	021 02 00590	112	214	05.01.20	1 279 010,95	0	-170100	-15700	0	147900	660000	290738,64	100 000,00	35331,3	73476,91	0	157364,1	500000	500000
комиссия стоимости проезда к месту проведения отпуска и обратно	0702	021 02 00590	112	214	05.01.91	225 000,00	0	0	0	0	0	0	0	0,00	225000	0	0	0	0	0
выезд из районов Крайнего Севера	0702	021 02 00590	112	214	05.01.20	0,00	0	0	0	0	0	0	0	0	0	0	0	0	0	0
прочие выплаты	0702	021 02 00590	112	214	05.01.20	24298,7														

Пособия по социальной помощи, выплачиваемые работодателями, наемителями бывшим работникам в натуральной форме																		0		
Итого на расходы по обеспечению деятельности (оказания услуг)	0702	021 02 00590	321	265	05.01.20	264 153,00	0	0	0	0	0	0	0	0	0	264153,00	0	0	0	
Ежемесячное денежное вознаграждение за классное руководство работникам государственных и муниципальных общеобразовательных организаций за счет средств федерального бюджета																				
Оплата труда и начисления на выплаты по оплате труда	0702	021 02 53030	110	210	05.02.11	5701478,85	659878	659878	659878	659878	659878	0	0	0	659878	659878	659877	422455,85	5938900	5939484
Зарплата	0702	021 02 53030	111	211	05.02.11	4373581,94	506820	506820	506820	506820	506820	-5936,77	-10000	0	506820	506820	506819	334959,71	4561378	4561815
Начисления на выплаты по оплате труда	0702	021 02 53030	119	213	05.02.11	1314726,97	153058	153058	153058	153058	153058	0	0	0	153058	153058	153058	90262,97	1377522	1377669
Социальные пособия и компенсации персоналу в денежной форме	0702	021 02 53030	111	266	05.02.11	13169,94	0	0	0	0	0	3936,77	10000	0	0	0	0	-2766,83	0	0
Итого по ежемесячному денежному вознаграждению на классное руководство за счет						5701478,85	659878	659878	659878	659878	659878	0	0	0	659878	659878	659877	422455,85	5938900	5939484
Проведение мероприятий по обеспечению деятельности советников директора по воспитанию и взаимодействию с детскими общественными объединениями в общеобразовательных учреждениях																				
Оплата труда и начисления на выплаты по оплате труда	0702	021 EB 5179F	110	210	05.02.13	72903,57	0	0	0	0	0	0	0	0	0	0	0	72903,57	0	0
Зарплата	0702	021 EB 5179F	111	211	05.02.13	55990,79	0	0	0	0	0	0	0	0	0	0	0	55990,79	0	0
Начисления на выплаты по оплате труда	0702	021 EB 5179F	119	213	05.02.13	16912,78	0	0	0	0	0	0	0	0	0	0	0	16912,78	0	0
Итого по ежемесячному денежному вознаграждению на классное руководство за счет						72903,57	0	0	0	0	0	0	0	0	0	0	0	72903,57	0	0
Проведение мероприятий по обеспечению деятельности советников директора по воспитанию и взаимодействию с детскими общественными объединениями в общеобразовательных учреждениях																				
Оплата труда и начисления на выплаты по оплате труда	0702	021 EB 5179F	110	210	05.02.14	114046,43	0	0	0	0	0	0	0	0	0	0	0	114046,43	0	0
Зарплата	0702	021 EB 5179F	111	211	05.02.14	87596,03	0	0	0	0	0	0	0	0	0	0	0	87596,03	0	0
Начисления на выплаты по оплате труда	0702	021 EB 5179F	119	213	05.02.14	26450,4	0	0	0	0	0	0	0	0	0	0	0	26450,4	0	0
Итого по ежемесячному денежному вознаграждению на классное руководство за счет						114046,43	0	0	0	0	0	0	0	0	0	0	0	114046,43	0	0
Мероприятия по организации отдыха и оздоровления детей																				
Оплата работ, услуг (в том числе)	0707	022 01 20010	240	220	05.01.20	24597,2	0	0	0	17000	2337,6	0	0	0	0	5259,6	0	0	12000	12000
Прочие работы, услуги	0707	022 01 20010	244	226	05.01.20	24597,2	0	0	0	17000	2337,6	0	0	0	0	5259,6	0	0	12000	12000
Поступление нефинансовых активов	0707	022 01 20010	240	300	05.01.20	15880	0	0	-38000	-5000	27662,4	58000	0	0	0	-5259,6	0	-21522,8	88000	88000
Увеличение стоимости материальных запасов	0707	022 01 20010	244	340	05.01.20	15880	0	0	-38000	-5000	27662,4	58000	0	0	0	-5259,6	0	-21522,8	88000	88000
Увеличение стоимости лекарственных препаратов и материалов, применяемых в медицинских целях	0707	022 01 20010	244	341	05.01.20	0	0	0	0	-5000	0	10000	0	0	0	0	0	-5000	10000	10000
Увеличение стоимости прочих материальных запасов	0707	022 01 20010	244	346	05.01.20	15880	0	0	-38000	0	27662,4	48000	0	0	0	-5259,6	0	-16322,8	78000	78000
Итого на мероприятия по организации отдыха и оздоровления детей						40477,2	0	0	-38000	12000	30000	58000	0	0	0	0	0	-21522,8	100000	100000
Обеспечение качества и доступности образовательных услуг и эффективности управления образовательными организациями																				
Оплата работ, услуг (в том числе)	0709	021 04 99990	240	220	05.01.20	0	0	0	0	20000	0	0	0	0	0	10000	0	-30000	30000	30000
Прочие работы, услуги	0709	021 04 99990	244	226	05.01.20	0	0	0	0	20000	0	0	0	0	0	10000	0	-30000	30000	30000
Итого на обеспечение качества и доступности образовательных услуг						0	0	0	0	20000	0	0	0	0	0	10000	0	-30000	30000	30000
Создание оптимальных условий для выявления, поддержки и сопровождения одаренных детей, лидеров в сфере образования																				
Иные выплаты текущего характера физическим лицам	0709	021 05 99990	350	296	05.05.30	18300	0	0	0	0	18300	0	0	0	0	0	0	0	0	0
Итого по иным выплатам						18300	0	0	0	0	18300	0	0	0	0	0	0	0	0	0
Развитие кадрового потенциала, повышение престижа с значимости педагогической профессии в сфере образования																				
Иные выплаты персоналу учреждений, за исключением фонда оплаты труда	0709	021 06 99990	110	220	05.01.20	23400	0	0	23400	0	0	0	0	0	0	0	0	0	0	0
Социальные пособия и компенсации персоналу в денежной форме	0709	021 06 99990	112	226	05.01.20	23400	0	0	23400	0	0	0	0	0	0	0	0	0	0	0
Оплата работ, услуг (в том числе)	0709	021 06 99990	240	220	05.01.20	21000	0	0	21000	0	0	0	0	0	0	0	0	0	0	0
Прочие работы, услуги	0709	021 06 99990	244	226	05.01.20	21000	0	0	21000	0	0	0	0	0	0	0	0	0	0	0
Итого на расходы по развитию кадрового потенциала						44400	0	0	44400	0	0	0	0	0	0	0	0	0	0	0
Курсовая подготовка, переподготовка, повышение квалификации работников муниципальных учреждений																				
Оплата работ, услуг (в том числе)	0709	021 08 20220	240	220	05.01.20	49460	0	10620	0	10620	0	10620	0	0	18140	0	0	-540	50000	50000
Прочие работы, услуги	0709	021 08 20220	244	226	05.01.20	49460	0	10620	0	10620	0	10620	0	0	18140	0	0	-540	50000	50000
Итого на курсовую подготовку, переподготовку, повышение квалификации						49460	0	10620	0	10620	0	10620	0	0	18140	0	0	-540	50000	50000
Охрана муниципальных объектов																				
Оплата работ, услуг (в том числе)	0709	021 09 20120	240	220	05.01.20	1804920	230000	230000	230000	260000	230000	0	0	-211240	230000	-872,35	377032,35	230000	1000000	1000000
Прочие работы, услуги	0709	021 09 20120	244	226	05.01.20	1804920	230000	230000	230000	260000	230000	0	0	-211240	230000	-872,35	377032,35	230000	1000000	1000000
Итого на охрану муниципальных объектов						1804920	230000	230000	230000	260000	230000	0	0	-211240	230000	-872,35	377032,35	230000	1000000	1000000
Обеспечение комплексной безопасности и комфортных условий образовательного процесса																				
Оплата работ, услуг (в том числе)	0709	021 09 99990	240	220	05.01.20	810109	0	0	0	0	50000	0	0	0	0	0	-20500	780609	60000	598714,02
Работы, услуги по содержанию имущества, прочие услуги	0709	021 09 99990	244	225	05.01.20	27000	0	0	0	0	50000	0	0	0	0	0	-20500	-2500	60000	598714,02
Оплата текущего ремонта: здания, сооружения						27000	0	0	0	0	50000	0	0	0	0	0	-20500	-2500	60000	598714,02
Услуги, работы для целей капитальных вложений	0709	021 09 99990	244	228	05.01.20	783109,00	0	0	0	0	0	0	0	0	0	0	0	783109	0	0
Поступление нефинансовых активов	0709	021 09 99990	240	300	05.01.20	2562094,76	0	0	587730	0	0	0	0	0	0	0	736909,1	1237455,66	60000	50000
Увеличение стоимости основных средств	0709	021 09 99990	244	310	05.01.20	649294	0	0	412330	0	-12063	-923	0	0	0	0	60500	189450	0	0
Увеличение стоимости материальных запасов	0709	021 09 99990	244	340	05.01.20	1912800,76	0	0	175400	0	12063	923	0	0	0	0	676409,1	1048005,66	60000	50000
Увеличение стоимости лекарственных препаратов и материалов, применяемых в медицинских целях	0709	021 09 99990	244	341	05.01.20	4218	0	0	10000	0	-5782	0	0	0	0	0	0	0	0	0
Увеличение стоимости строительных материалов	0709	021 09 99990	244	344	05.01.20	52500,76	0	0	50000	0	0	0	0	0	0	0	0	2500,76	60000	50000

Увеличение стоимости прочих материальных запасов	0709	021 09 99990	244	346	05.01.20	1856082	0	0	115400	0	17845	923	0	0	0	0	676409,1	1045504,90	0	0
Итого на обеспечение качества и доступности образовательных услуг						3372203,76	0	0	587730	0	50000	0	0	0	0	0	716409,1	2018064,66	120000	648714,02
ИТОГО по основным субсидиям						13 826 824,58	889 878	921 376	1 504 886,00	983 376	1 323 378	778 142	349 522	-36 718	1 168 218	1 137 773	1 857 761	2 949 233	8 090 900	8 390 198,02
ВСЕГО расходов						160 617 981,13	6 702 911	13 464 710	14 209 560,00	12 948 840	22 236 264	21 298 393,90	6 898 180	5 216 120	12 097 246	15 948 514	13 363 070	16 234 172	149 556 766	151 060 056,02

Руководитель

Н.Н.Деятова

Главный бухгалтер

О.В. Журбикова

исполнитель: главный бухгалтер О.В. Журбикова
 телефон: 8(34669)50593
 Дата: 30 декабря 2022г

Деятова
Журбикова

ПОКАЗАТЕЛИ ПО ПОСТУПЛЕНИЯМ И ВЫПЛАТАМ УЧРЕЖДЕНИЯ ПО ПРИНОСЯЩЕЙ ДОХОД ДЕЯТЕЛЬНОСТИ
на 20 22 __ и плановый период __2023-2024__ годов

Наименование учреждения _ЛГ МАОУ "Гимназия № 6"_____

рублей

Наименование	Раздел, подраздел	КЦСР	КВР	КОСГУ	На текущий финансовый год	КВД (130) Доходы от оказания платных услуг (работ), компенсаций затрат	в том числе	в том числе	На 1-й год планового периода	На 2-й год планового периода
							КОСГУ (131) Доходы от оказания платных услуг (работ) (02.02.11- тип средств)	КОСГУ (139) Доходы от возмещения Фондом социального страхования Российской Федерации расходов (02.02.19- тип средств)		
Остаток средств на начало года					117 908,59	117 908,59	117 908,59		0	0
Поступления	0702				537 037,21	537 037,21	504 105,82	32 931,39	1 648 372	1 648 372
Поступления	0707				488 050,42	488 050,42	488 050,42		312 500	312 500
Итого доходов					1 142 996,22	1 142 996,22	1 110 064,83	32 931,39	1 960 872	1 960 872
Фонд оплаты труда учреждений			111		20 401,89	20401,89	20401,89		35037	35037
Зарботная плата	0702	021 02 00590	111	211	20 401,89	20401,89	20401,89		35037	35037
Социальные пособия и компенсации персоналу в денежной форме	0702	021 02 00590	111	266	0	0	0		0	0
Взносы по обязательному социальному страхованию на выплаты по оплате труда работников и иные выплаты работникам учреждений			119		6 161,36	6161,36	6161,36		10587	10587
Начисления на выплаты по оплате труда	0702	021 02 00590	119	213	6 161,36	6161,36	6161,36		10587	10587
Прочая закупка товаров, работ и услуг			244		582 286	582286,41	557361,41	32931,39	1552969	1552969
Оплата работ, услуг	0702	021 02 00590	244	220	582 286	582286,41	552361,41	29925	1547969	1547969
Коммунальные услуги	0702	021 02 00590	244	223	19 597	19597	19597		19597	19597
Прочие работы, услуги	0702	021 02 00590	244	226	562 689,41	562 689,41	532764,41	29 925,00	1528372	1528372
Поступление нефинансовых активов			300		8 006,39	8006,39	5000	3006,39	5000	5000
Увеличение стоимости материальных запасов	0702	021 02 00590	244	340	8 006,39	8006,39	5000	3006,39	5000	5000
Увеличение стоимости лекарственных препаратов и материалов, применяемых в медицинских целях	0702	021 02 00590	244	341	0	0	0		0	0
Увеличение стоимости продуктов питания	0702	021 02 00590	244	342	0	0	0		0	0
Увеличение стоимости мягкого инвентаря	0702	021 02 00590	244	345	3 006,39	3006,39	0	3006,39		
Увеличение стоимости прочих материальных запасов	0702	021 02 00590	244	346	5 000	5000	5000		5000	5000
Увеличение стоимости прочих материальных запасов однократного применения	0702	021 02 00590	244	349	0	0	0		0	0
Оплата работ, услуг	0702	021 02 00590	240	220	38 090	38089,75	38089,75		49779	49779
Коммунальные услуги	0702	021 02 00590	247	223	38 089,75	38089,75	38089,75		49779	49779
Оплата работ, услуг	0707	022 01 20010	240	220	361 925,58	361 925,58	361 925,58		232500	232500
Прочие работы, услуги	0707	022 01 20010	244	226	361 925,58	361 925,58	361 925,58		232500	232500
Поступление нефинансовых активов	0707	022 01 20010	300		126 124,84	126 124,84	126 124,84		80000	80000
Увеличение стоимости материальных запасов	0707	022 01 20010	240	340	126 124,84	126 124,84	126 124,84		80000	80000
Увеличение стоимости лекарственных препаратов и материалов, применяемых в медицинских целях	0707	022 01 20010	244	341	0					
Увеличение стоимости продуктов питания	0707	022 01 20010	244	342	0					
Увеличение стоимости прочих материальных запасов	0707	022 01 20010	244	346	126 124,84	126 124,84	126 124,84		80000	80000
Увеличение стоимости прочих материальных запасов однократного применения	0707	022 01 20010	244	349	0					
ВСЕГО расходов					1 142 996,22	1 142 996,22	1 110 064,83	32 931,39	1 960 872	1 960 872

Руководитель

Debt Н.Н.Девятова

Главный бухгалтер

Ольга О.В. Журбикова

Исполнитель

О.В. Журбикова

" 30" декабря 20 22 г.

подпись (расшифровка подписи)



Справка об изменении поступлений и выплат учреждения по бюджетным ассигнованиям (приложение к Плану финансово-хозяйственной деятельности)

Наименование учреждения: Лангепасское городское муниципальное автономное общеобразовательное учреждение "Гимназия №6"


рубли

Наименование	Раздел, подраздел	Целевая статья	Вид расходов	КОСГУ	Тип средств	Изменения (+,-) на 2022 год	Изменения (+,-) на 2023 год	Изменения (+,-) на 2024 год	Обоснование внесенных изменений *
Субсидии на выполнение муниципального задания л/с 004 11 0061									
Муниципальная программа "Развитие образования".									
1. Расходы на обеспечение деятельности (оказание услуг) муниципальных учреждений									
Услуги связи	0702	0210200590	244	221	04.01.10	0,00	-80 000,00	-94 200,00	справка об изменении финансовых планов
Транспортные услуги	0702	0210200590	244	222	04.01.10	0,00	-8 000,00	-10 000,00	
Коммунальные услуги	0702	0210200590	244	223	04.01.10	0,00	-1 587 800,00	-1 885 800,00	
Работы, услуги по содержанию имущества, прочие услуги	0702	0210200590	244	225	04.01.10	0,00	-750 000,00	-900 000,00	
Прочие работы, услуги	0702	0210200590	244	226	04.01.10	0,00	-1 600 000,00	-1 811 600,00	
Увеличение стоимости строительных материалов	0702	0210200590	244	344	04.01.10	0,00	-40 000,00	-50 000,00	
Увеличение стоимости мягкого инвентаря	0702	0210200590	244	345	04.01.10	0,00	-20 000,00	-30 000,00	
Увеличение стоимости прочих материальных запасов	0702	0210200590	244	346	04.01.10	0,00	-180 000,00	-250 000,00	
Коммунальные услуги	0702	0210200590	247	223	04.01.10	0,00	-3 111 200,00	-3 549 400,00	
Налоги, пошлины и сборы	0702	0210200590	852	291	04.01.10	0,00	-6 000,00	-6 000,00	
Налоги, пошлины и сборы	0702	0210200590	853	291	04.01.10	0,00	-3 000,00	-3 000,00	
Итого:						0,00	-7 386 000,00	-8 590 000,00	
2. Финансовое обеспечение мероприятий по организации питания обучающихся									
Прочие работы, услуги	0702	021 02 20110	244	226	04.01.10	0,00	-1 600 000,00	-1 600 000,00	справка об изменении финансовых планов
Итого:						0,00	-1 600 000,00	-1 600 000,00	
3. Субсидии на обеспечение государственных гарантий на получение образования и осуществления переданных органам местного самоуправления муниципальных образований автономного округа отдельных государственных полномочий в области образования за счет средств бюджета автономного округа									
Прочие работы, услуги	0702	02 102 84030	244	226	04.03.20	0,00	-15 800 500,00	-15 800 500,00	справка об изменении финансовых планов
Итого:						0,00	-15 800 500,00	-15 800 500,00	
4. Субсидии на обеспечение государственных гарантий на получение образования и осуществления переданных органам местного самоуправления муниципальных образований автономного округа отдельных государственных полномочий в области образования за счет средств бюджета автономного округа									
Зарботная плата	0702	021 02 84303	111	211	04.03.20	0,00	-81 194 700,00	-81 194 700,00	справка об изменении финансовых планов
Начисления на выплаты по оплате труда	0702	021 02 84303	119	213	04.03.20	0,00	-24 520 800,00	-24 520 800,00	
компенсация персоналу в денежной форме	0702	021 02 84303	111	266	04.03.20	0,00	-343 000,00	-343 000,00	
Услуги связи	0702	021 02 84303	244	221	04.03.20	0,00	-64 800,00	-64 800,00	
Прочие работы, услуги	0702	021 02 84303	244	226	04.03.20	0,00	-70 000,00	-70 000,00	
Увеличение стоимости основных средств	0702	021 02 84303	244	310	04.03.20	0,00	-1 540 000,00	-1 540 000,00	
Увеличение стоимости материальных запасов	0702	021 02 84303	244	346	04.03.20	0,00	-735 000,00	-735 000,00	
Увеличение стоимости прочих материальных запасов	0702	021 02 84303	244	349	04.03.20	0,00	-25 000,00	-25 000,00	
Итого:						0,00	-108 493 300,00	-108 493 300,00	
5. Субсидии на обеспечение государственных гарантий на получение образования и осуществления переданных органам местного самоуправления муниципальных образований автономного округа отдельных государственных полномочий в области образования за счет средств бюджета автономного округа									
Прочие работы, услуги	0702	021 02 84303	244	226	04.03.21	0,00	-171 000,00	-171 000,00	справка об изменении финансовых планов
Итого:						0,00	-171 000,00	-171 000,00	
6. Субсидии на обеспечение государственных гарантий на получение образования и осуществления переданных органам местного самоуправления муниципальных образований автономного округа отдельных государственных полномочий в области образования (на выплату компенсации педагогическим работникам за работу по подготовке и проведению единого государственного экзамена, на организацию проведения государственной итоговой аттестации обучающихся, освоивших образовательные программы основного общего образования или среднего общего образования, в том числе в форме единого государственного экзамена) за счет средств бюджета автономного округа									
Зарботная плата	0702	021 02 84305	111	211	04.03.20	0,00	-118 280,00	-118 280,00	

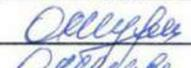
Начисления на выплаты по оплате труда	0702	021 02 84305	119	213	04.03.20	0,00	-35 720,00	-35 720,00	справка об изменении финансовых планов
Социальные пособия и компенсации персоналу в денежной форме	0702	021 02 84305	112	226	04.03.20	0,00	-40 400,00	-40 400,00	
<i>Итого:</i>						<i>0,00</i>	<i>-194 400,00</i>	<i>-194 400,00</i>	
7. Субсидии бюджетам городских округов на организацию бесплатного горячего питания обучающихся, получающих начальное общее образование в государственных и муниципальных образовательных организациях (средства местного бюджета в финансировании государственных программ)									
Прочие работы, услуги	0702	021 02 L3040	244	226	04.01.50	0,00	-546 800,00	-392 788,00	справка об изменении финансовых планов
<i>Итого:</i>						<i>0,00</i>	<i>-546 800,00</i>	<i>-392 788,00</i>	
8. Организация бесплатного горячего питания обучающихся, получающих начальное общее образование в государственных образовательных организациях 1-4 классы									
Прочие работы, услуги	0702	021 02 L3040	244	226	04.04.15	0,00	-2 468 190,00	-2 537 490,00	справка об изменении финансовых планов
<i>Итого:</i>						<i>0,00</i>	<i>-2 468 190,00</i>	<i>-2 537 490,00</i>	
9. Организация бесплатного горячего питания обучающихся, получающих начальное общее образование в государственных образовательных организациях 1-4 классы									
Прочие работы, услуги	0702	021 02 L3040	244	226	04.04.20	0,00	-3 016 676,00	-3 101 380,00	справка об изменении финансовых планов
<i>Итого:</i>						<i>0,00</i>	<i>-3 016 676,00</i>	<i>-3 101 380,00</i>	
10. Субсидии на организацию питания детей в возрасте от 6 до 17 лет (включительно) в лагерях с дневным пребыванием детей, в возрасте от 8 до 17 лет (включительно) – в палаточных лагерях, в возрасте от 14 до 17 лет (включительно) – в лагерях труда и отдыха с дневным пребыванием детей									

Прочие работы, услуги	0707	022 01 20010	244	226	05.01.20	0,00	-12 000,00	-12 000,00	справка об изменении финансовых планов
Увеличение стоимости лекарственных препаратов и материалов применяемых в медицинских целях	0707	022 01 20010	244	341	05.01.20	0,00	-10 000,00	-10 000,00	
Увеличение стоимости материальных запасов	0707	022 01 20010	244	346	05.01.20	0,00	-78 000,00	-78 000,00	
<i>Итого:</i>						0,00	-100 000,00	-100 000,00	
4. Обеспечение качества и доступности образовательных услуг и эффективности управления образовательными организациями									
Прочие работы, услуги	0709	021 04 99990	244	226	05.01.20	0,00	-30 000,00	-30 000,00	справка об изменении финансовых планов
<i>Итого:</i>						0,00	-30 000,00	-30 000,00	
5. Курсовая подготовка, переподготовка, повышение квалификации работников муниципальных учреждений									
Прочие работы, услуги	0709	021 08 20220	244	226	05.01.20	0,00	-50 000,00	-50 000,00	справка об изменении финансовых планов
<i>Итого:</i>						0,00	-50 000,00	-50 000,00	
6. Охрана муниципальных объектов									
Прочие работы, услуги	0709	021 09 20120	244	226	05.01.20	0,00	-1 000 000,00	-1 000 000,00	справка об изменении финансовых планов
<i>Итого:</i>						0,00	-1 000 000,00	-1 000 000,00	
7. Обеспечение комплексной безопасности и комфортных условий образовательного процесса									
Работы, услуги по содержанию имущества, прочие услуги	0709	021 09 99990	244	225	05.01.20	0,00	-60 000,00	-598 714,02	справка об изменении финансовых планов
Увеличение стоимости строительных материалов	0709	021 09 99990	244	344	05.01.20	0,00	-60 000,00	-50 000,00	
<i>Итого:</i>						0,00	-120 000,00	-648 714,02	
<i>Всего по л/с 004 11 0063</i>						0,00	-8 090 900,00	-8 390 198,02	
<i>Всего по л/с:</i>						0,00	-149 556 766,00	-151 060 056,02	

Руководитель


Н.Н. Девятова

Главный бухгалтер


О.В. Журбикина

Исполнитель


О.В. Журбикина

"30" декабря 2022г.
Тел: (34669)5-05-93

подпись (расшифровка подписи)



Справка об изменении поступлений и выплат учреждения по приносимой доходности по состоянию на "30" декабря 2022г.

Наименование учреждения ЛГ МАОУ "Гимназия №6"

Наименование	Раздел, подраздел	КЦСР	КВР	КОСГУ	На текущий финансовый год	На 2023 финансовый год	КВД (130) Доходы от оказания платных услуг (работ), компенсаций затрат	в том числе		На 2024 финансовый год	КВД (130) Доходы от оказания платных услуг (работ), компенсаций затрат	в том числе	
								КОСГУ (131) Доходы от оказания платных услуг (работ) (02.02.11 - тип	и т.д.			КОСГУ (131) Доходы от оказания платных услуг (работ) (02.02.11 - тип	и т.д.
Поступления													
Итого доходов	0702	021 02 00590			-938 845,59	-1 960 872,00	-1 960 872,00	-1 960 872,00			-1 960 872,00	-1 960 872,00	
Заполнить согласно иерархии по КБК													
Оплата труда и начисления на выплаты по оплате труда	0702	021 02 00590	110	210	0,00	-45 624,00	-45 624,00	-45 624,00		-45 624,00	-45 624,00	-45 624,00	
Зарплата	0702	021 02 00590	111	211	0,00	-35 037,00	-35 037,00	-35 037,00		-35 037,00	-35 037,00	-35 037,00	
Начисления на выплаты по оплате труда	0702	021 02 00590	119	213	0,00	-10 587,00	-10 587,00	-10 587,00		-10 587,00	-10 587,00	-10 587,00	
Оплата работ, услуг (в том числе)	0702	021 02 00590	240	220	-938 845,59	-1 597 748,00	-1 597 748,00	-1 597 748,00		-1 597 748,00	-1 597 748,00	-1 597 748,00	
Коммунальные услуги	0702	021 02 00590	244	223	0,00	-19 597,00	-19 597,00	-19 597,00		-19 597,00	-19 597,00	-19 597,00	
Прочие работы, услуги	0702	021 02 00590	244	226	-938 845,59	-1 528 372,00	-1 528 372,00	-1 528 372,00		-1 528 372,00	-1 528 372,00	-1 528 372,00	
Коммунальные услуги	0702	021 02 00590	247	223	0,00	-49 779,00	-49 779,00	-49 779,00		-49 779,00	-49 779,00	-49 779,00	
Увеличение стоимости материальных запасов	0702	021 02 00590	240	340	0,00	-5 000,00	-5 000,00	-5 000,00		-5 000,00	-5 000,00	-5 000,00	
Увеличение стоимости прочих материальных запасов	0702	021 02 00590	244	346	0,00	-5 000,00	-5 000,00	-5 000,00		-5 000,00	-5 000,00	-5 000,00	
Оплата работ, услуг (в том числе)					0,00	-232 500,00	-232 500,00	-232 500,00		-232 500,00	-232 500,00	-232 500,00	
Прочие работы, услуги	0707	022 01 20010	244	226	0,00	-232 500,00	-232 500,00	-232 500,00		-232 500,00	-232 500,00	-232 500,00	
Увеличение стоимости материальных запасов					0,00	-80 000,00	-80 000,00	-80 000,00		-80 000,00	-80 000,00	-80 000,00	
Увеличение стоимости прочих материальных запасов	0707	022 01 20010	244	346	0,00	-80 000,00	-80 000,00	-80 000,00		-80 000,00	-80 000,00	-80 000,00	
ВСЕГО расходов					-938 845,59	-1 960 872,00	-1 960 872,00	-1 960 872,00		-1 960 872,00	-1 960 872,00	-1 960 872,00	

Руководитель

Н.Н. Девятова

Главный бухгалтер

О.В. Журбикова


Исполнитель бухгалтер

О.В. Журбикова

30.12.2022

подпись (расшифровка подписи)

телефон исполнителя: 5-05-93





ГОРОДСКОЙ ОКРУГ ЛАНГЕПАС
ХАНТЫ-МАНСИЙСКОГО АВТОНОМНОГО ОКРУГА-ЮГРЫ
Лангепасское городское муниципальное автономное общеобразовательное
учреждение «Гимназия № 6»
(ЛГ МАОУ «Гимназия № 6»)

ЗАКЛЮЧЕНИЕ
НАБЛЮДАТЕЛЬНОГО СОВЕТА

от «30» декабря 2022 г.

№ 28

В соответствии с Федеральным законом РФ от 03.11.2006 №174-ФЗ «Об автономных учреждениях», положением о наблюдательном совете ЛГ МАОУ «Гимназия № 6», уставом ЛГ МАОУ «Гимназия № 6», на заседании наблюдательного совета главным бухгалтером предложены для рассмотрения изменения Плана финансово-хозяйственной деятельности Лангепасского городского муниципального автономного общеобразовательного учреждения «Гимназия № 6» на 30.12.2022.

Рассмотрев изменения Плана финансово-хозяйственной деятельности, учитывая результаты голосования, наблюдательный совет считает целесообразным:

- согласовать изменения Плана финансово-хозяйственной деятельности Лангепасского городского муниципального автономного общеобразовательного учреждения «Гимназия № 6» на 30.12.2022.

Председатель наблюдательного совета

Е. В. Фесенко

Секретарь наблюдательного совета

А. В. Салов

